iDeCo（個人型確定拠出年金）の加入等の概況
（2023年9月）

（1）新規加入者等の人数

①新規加入者・新規運用指図者・新規自動移換者

（単位：人）

	加入者	第1号	第2号	うち企業年金無	うち企業年金有	うち共済組合員	第3号	第4号	運用指図者	自動移換者（資産なしの者を含む＊）
2023年9月分 （対前年同月比）	35,300 （84.4%）	4,526 （86.8%）	28,747 （85.0%）	16,873 （80.6%）	6,304 （124.0%）	5,570 （71.3%）	1,689 （71.7%）	338 （83.5%）	14,478 （118.2%）	15,322 （105.6%）
2023年度累計 （対前年同期比）	221,230 （77.6%）	26,860 （81.0%）	183,066 （78.2%）	107,046 （71.7%）	43,274 （123.4%）	32,746 （65.6%）	9,314 （64.6%）	1,990 （61.1%）	86,773 （110.0%）	74,564 （107.6%）

※2023年9月20日(オンライン提出の場合は月末3営業日前)まで国民年金基金連合会受付分
＊自動移換者は資産なしの者（記録のみ管理）を含む。参考（2023年3月末時点）：自動移換者のうち資産なしの者は23.3%

②現存加入者・現存運用指図者・現存自動移換者

（単位：人）

	加入者	第1号	第2号	うち企業年金無	うち企業年金有	うち共済組合員	第3号	第4号	運用指図者	自動移換者（資産なしの者を含む＊）
2023年9月末 （対前年同月比）	3,089,413 （116.9%）	329,201 （113.0%）	2,618,223 （117.3%）	1,552,351 （114.7%）	437,827 （138.9%）	628,045 （111.4%）	134,992 （117.0%）	6,997 （216.3%）	867,451 （108.2%）	1,229,829 （109.2%）

＊自動移換者は資産なしの者（記録のみ管理）を含む。参考（2023年3月末時点）：自動移換者のうち資産なしの者は44.1%

（2）加入者の掛金額分布・平均（毎月定額拠出）

（単位：人）

掛　金　額	合計	第1号	第2号	うち企業年金無	うち企業年金有	うち共済組合員	第3号	第4号
10,000円未満	509,938	71,242	401,496	265,639	63,692	72,165	36,814	386
10,000円～	1,250,737	64,551	1,160,468	303,917	327,807	528,744	25,268	450
15,000円～	73,313	10,135	59,363	56,737	2,626		3,727	88
20,000円～	1,043,386	46,858	929,828	894,210	35,618		65,892	808
25,000円～	4,733	4,622		第1号平均		28,357円		111
30,000円～	25,118	24,677		第2号平均		14,542円		441
35,000円～	3,101	3,024			うち企業年金無	16,815円		77
40,000円～	6,577	6,425			うち企業年金有	11,437円		152
45,000円～	1,940	1,875			うち共済組合員	11,011円		65
50,000円～	17,008	16,515		第3号平均		15,109円		493
55,000円～	1,314	1,296		第4号平均		48,159円		18
60,000円～	4,261	4,084		全体平均		16,119円		177
65,000円～	70,147	66,637						3,510
人数計（注）	3,011,573	321,941	2,551,155	1,520,503	429,743	600,909	131,701	6,776

※加入者の掛金分布・平均（毎月定額拠出）の人数は、年単位拠出の届出をしている加入者数を除いております。

【参考：年単位拠出の届出をしている加入者】

（単位：人）

区分	合計	第1号	第2号	うち企業年金無	うち企業年金有	うち共済組合員	第3号	第4号
人数計	77,840	7,260	67,068	31,848	8,084	27,136	3,291	221
年単位拠出届出率	2.52%	2.21%	2.56%	2.05%	1.85%	4.32%	2.44%	3.16%

（3）iDeCo+(中小事業主掛金納付制度)の実施状況

（単位：人）

	実施事業所	中小事業主掛金の拠出対象者
2023年9月末 （対前年同月比）	6,688事業所 （132.4%）	42,822 （132.2%）

(4－1)新規加入者の推移(全体)

（単位：人）

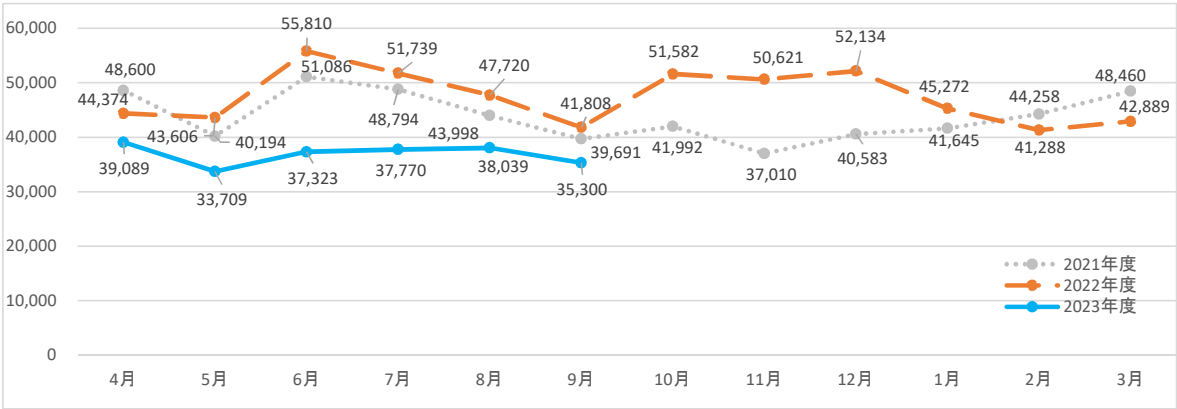

	4月	5月	6月	7月	8月	9月	10月	11月	12月	1月	2月	3月	合計
2021年度	48,600	40,194	51,086	48,794	43,998	39,691	41,992	37,010	40,583	41,645	44,258	48,460	526,311
2022年度	44,374	43,606	55,810	51,739	47,720	41,808	51,582	50,621	52,134	45,272	41,288	42,889	568,843
(前年同月比)	(91.3%)	(108.5%)	(109.2%)	(106.0%)	(108.5%)	(105.3%)	(122.8%)	(136.8%)	(128.5%)	(108.7%)	(93.3%)	(88.5%)	(108.1%)
2023年度	39,089	33,709	37,323	37,770	38,039	35,300							221,230
(前年同月比)	(88.1%)	(77.3%)	(66.9%)	(73.0%)	(79.7%)	(84.4%)							(38.9%)

(4－2)新規運用指図者の推移

（単位：人）

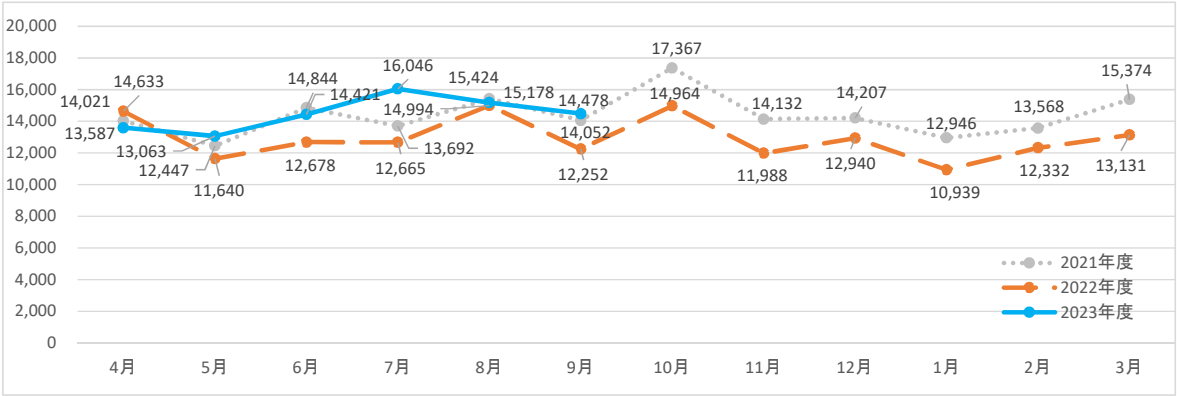

	4月	5月	6月	7月	8月	9月	10月	11月	12月	1月	2月	3月	合計
2021年度	14,021	12,447	14,844	13,692	15,424	14,052	17,367	14,132	14,207	12,946	13,568	15,374	172,074
2022年度	14,633	11,640	12,678	12,665	14,994	12,252	14,964	11,988	12,940	10,939	12,332	13,131	155,156
(前年同月比)	(104.4%)	(93.5%)	(85.4%)	(92.5%)	(97.2%)	(87.2%)	(86.2%)	(84.8%)	(91.1%)	(84.5%)	(90.9%)	(85.4%)	(90.2%)
2023年度	13,587	13,063	14,421	16,046	15,178	14,478							86,773
(前年同月比)	(92.9%)	(112.2%)	(113.7%)	(126.7%)	(101.2%)	(118.2%)							(55.9%)

(4－3)新規自動移換者の推移

（単位：人）

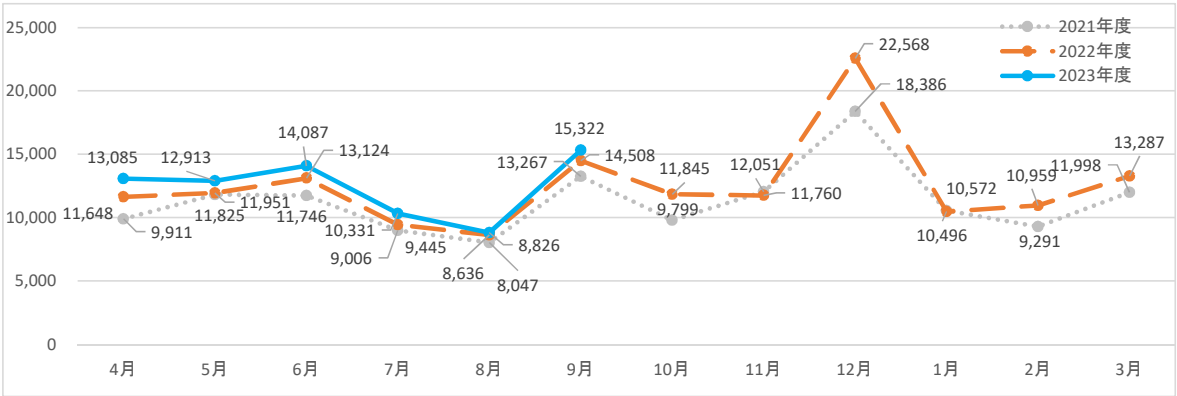

	4月	5月	6月	7月	8月	9月	10月	11月	12月	1月	2月	3月	合計
2021年度	9,911	11,825	11,746	9,006	8,047	13,267	9,799	12,051	18,386	10,572	9,291	11,998	135,899
2022年度	11,648	11,951	13,124	9,445	8,636	14,508	11,845	11,760	22,568	10,496	10,959	13,287	150,227
(前年同月比)	(117.5%)	(101.1%)	(111.7%)	(104.9%)	(107.3%)	(109.4%)	(120.9%)	(97.6%)	(122.7%)	(99.3%)	(118.0%)	(110.7%)	(110.5%)
2023年度	13,085	12,913	14,087	10,331	8,826	15,322							74,564
(前年同月比)	(112.3%)	(108.0%)	(107.3%)	(109.4%)	(102.2%)	(105.6%)							(49.6%)

(4－4)新規加入者の推移(第1号加入者)

（単位：人）

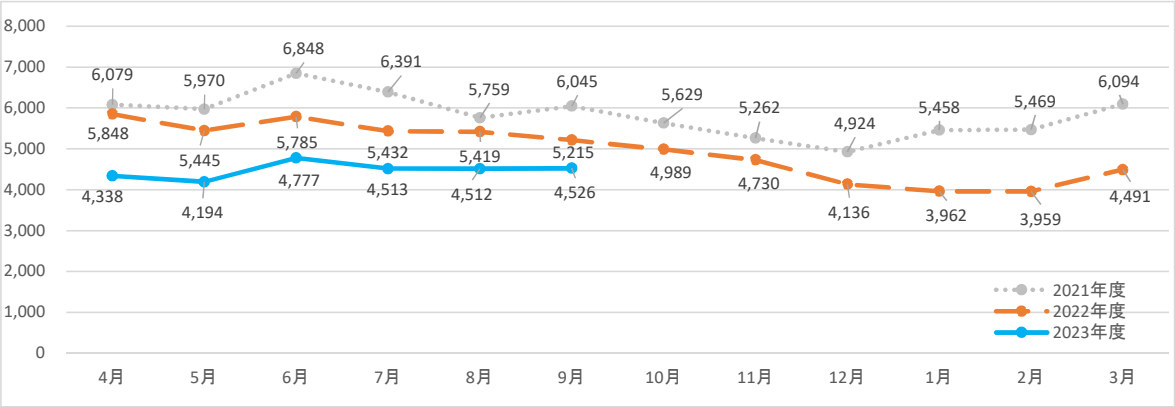

	4月	5月	6月	7月	8月	9月	10月	11月	12月	1月	2月	3月	合計
2021年度	6,079	5,970	6,848	6,391	5,759	6,045	5,629	5,262	4,924	5,458	5,469	6,094	69,928
2022年度	5,848	5,445	5,785	5,432	5,419	5,215	4,989	4,730	4,136	3,962	3,959	4,491	59,411
(前年同月比)	(96.2%)	(91.2%)	(84.5%)	(85.0%)	(94.1%)	(86.3%)	(88.6%)	(89.9%)	(84.0%)	(72.6%)	(72.4%)	(73.7%)	(85.0%)
2023年度	4,338	4,194	4,777	4,513	4,512	4,526							26,860
(前年同月比)	(74.2%)	(77.0%)	(82.6%)	(83.1%)	(83.3%)	(86.8%)							(45.2%)

(4－5)新規加入者の推移(第2号加入者)

（単位：人）

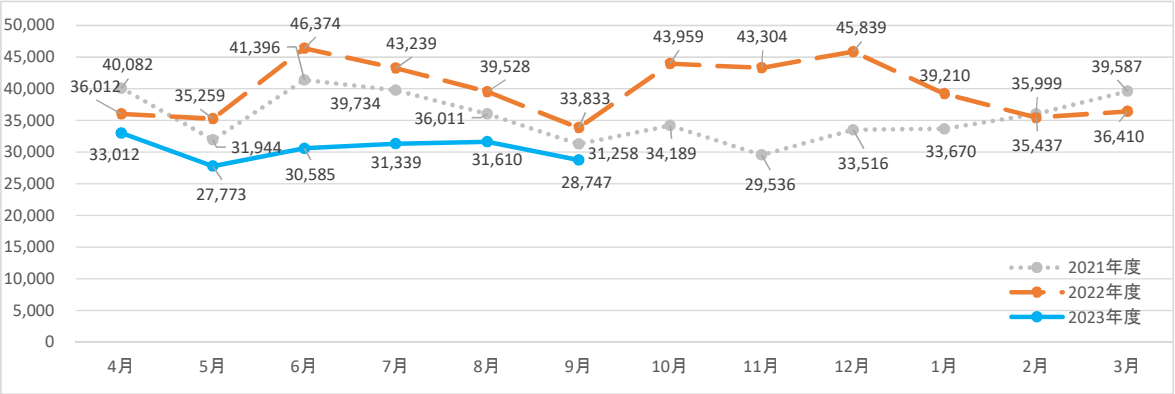

	4月	5月	6月	7月	8月	9月	10月	11月	12月	1月	2月	3月	合計
2021年度	40,082	31,944	41,396	39,734	36,011	31,258	34,189	29,536	33,516	33,670	35,999	39,587	426,922
2022年度	36,012	35,259	46,374	43,239	39,528	33,833	43,959	43,304	45,839	39,210	35,437	36,410	478,404
(前年同月比)	(89.8%)	(110.4%)	(112.0%)	(108.8%)	(109.8%)	(108.2%)	(128.6%)	(146.6%)	(136.8%)	(116.5%)	(98.4%)	(92.0%)	(112.1%)
2023年度	33,012	27,773	30,585	31,339	31,610	28,747							183,066
(前年同月比)	(91.7%)	(78.8%)	(66.0%)	(72.5%)	(80.0%)	(85.0%)							(38.3%)

(4－6)新規加入者の推移(第3号加入者)

（単位：人）

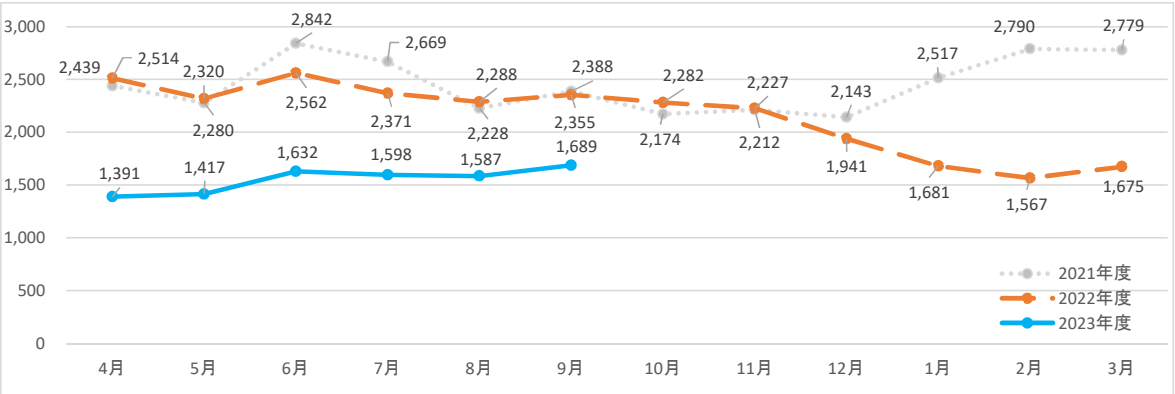

	4月	5月	6月	7月	8月	9月	10月	11月	12月	1月	2月	3月	合計
2021年度	2,439	2,280	2,842	2,669	2,228	2,388	2,174	2,212	2,143	2,517	2,790	2,779	29,461
2022年度	2,514	2,320	2,562	2,371	2,288	2,355	2,282	2,227	1,941	1,681	1,567	1,675	25,783
(前年同月比)	(103.1%)	(101.8%)	(90.1%)	(88.8%)	(102.7%)	(98.6%)	(105.0%)	(100.7%)	(90.6%)	(66.8%)	(56.2%)	(60.3%)	(87.5%)
2023年度	1,391	1,417	1,632	1,598	1,587	1,689							9,314
(前年同月比)	(55.3%)	(61.1%)	(63.7%)	(67.4%)	(69.4%)	(71.7%)							(36.1%)

(4－7)新規加入者の推移(第2号加入者のうち企業年金無し)

（単位：人）

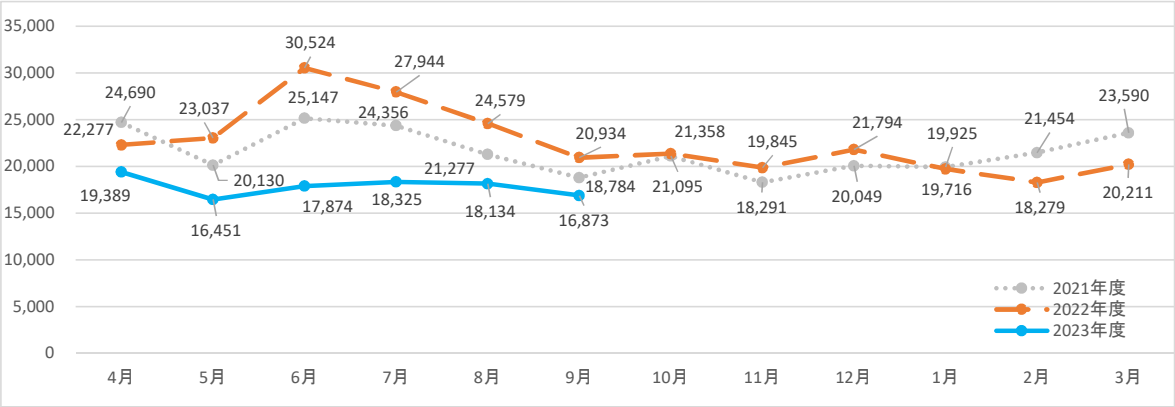

	4月	5月	6月	7月	8月	9月	10月	11月	12月	1月	2月	3月	合計
2021年度	24,690	20,130	25,147	24,356	21,277	18,784	21,095	18,291	20,049	19,925	21,454	23,590	258,788
2022年度	22,277	23,037	30,524	27,944	24,579	20,934	21,358	19,845	21,794	19,716	18,279	20,211	270,498
(前年同月比)	(90.2%)	(114.4%)	(121.4%)	(114.7%)	(115.5%)	(111.4%)	(101.2%)	(108.5%)	(108.7%)	(99.0%)	(85.2%)	(85.7%)	(104.5%)
2023年度	19,389	16,451	17,874	18,325	18,134	16,873							107,046
(前年同月比)	(87.0%)	(71.4%)	(58.6%)	(65.6%)	(73.8%)	(80.6%)							(39.6%)

(4－8)新規加入者の推移(第2号加入者のうち企業年金有り)

（単位：人）

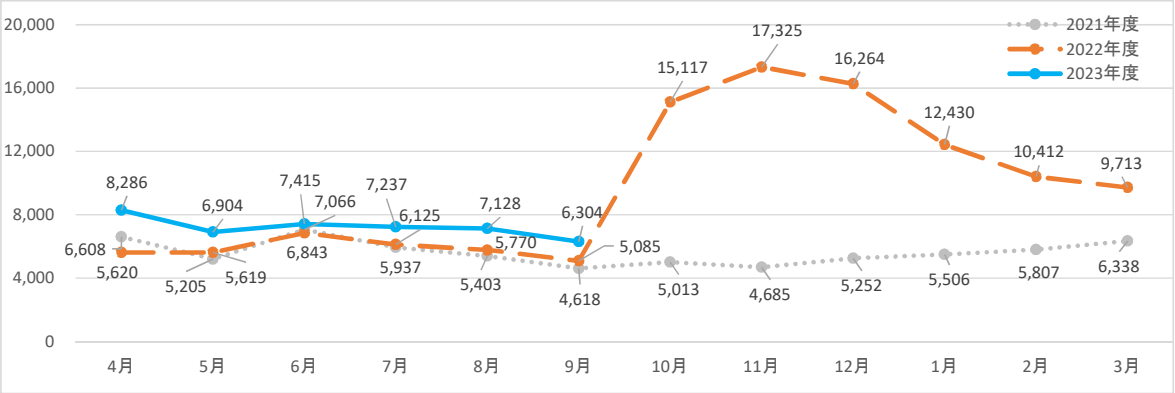

	4月	5月	6月	7月	8月	9月	10月	11月	12月	1月	2月	3月	合計
2021年度	6,608	5,205	7,066	5,937	5,403	4,618	5,013	4,685	5,252	5,506	5,807	6,338	67,438
2022年度	5,620	5,619	6,843	6,125	5,770	5,085	15,117	17,325	16,264	12,430	10,412	9,713	116,323
(前年同月比)	(85.0%)	(108.0%)	(96.8%)	(103.2%)	(106.8%)	(110.1%)	(301.6%)	(369.8%)	(309.7%)	(225.8%)	(179.3%)	(153.3%)	(172.5%)
2023年度	8,286	6,904	7,415	7,237	7,128	6,304							43,274
(前年同月比)	(147.4%)	(122.9%)	(108.4%)	(118.2%)	(123.5%)	(124.0%)							(37.2%)

(4－9)新規加入者の推移(第2号加入者のうち共済組合員)

（単位：人）

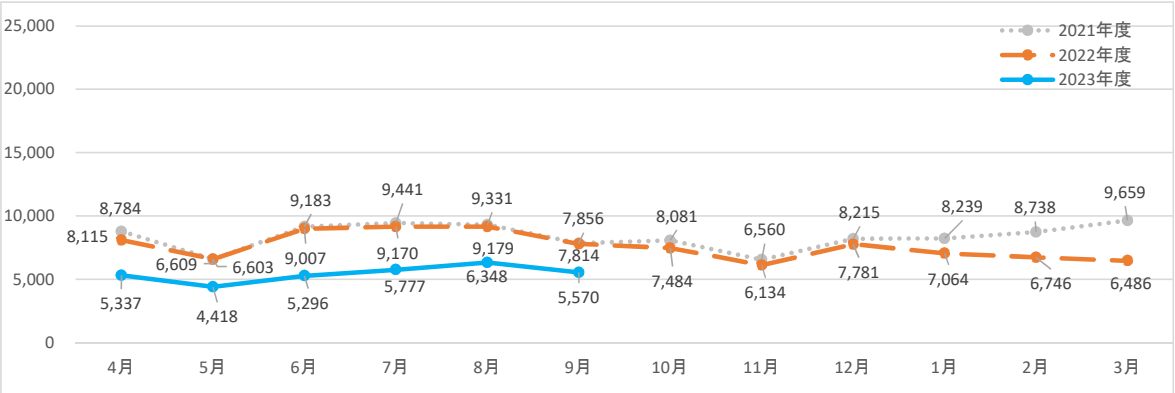

	4月	5月	6月	7月	8月	9月	10月	11月	12月	1月	2月	3月	合計
2021年度	8,784	6,609	9,183	9,441	9,331	7,856	8,081	6,560	8,215	8,239	8,738	9,659	100,696
2022年度	8,115	6,603	9,007	9,170	9,179	7,814	7,484	6,134	7,781	7,064	6,746	6,486	91,583
(前年同月比)	(92.4%)	(99.9%)	(98.1%)	(97.1%)	(98.4%)	(99.5%)	(92.6%)	(93.5%)	(94.7%)	(85.7%)	(77.2%)	(67.1%)	(90.9%)
2023年度	5,337	4,418	5,296	5,777	6,348	5,570							32,746
(前年同月比)	(65.8%)	(66.9%)	(58.8%)	(63.0%)	(69.2%)	(71.3%)							(35.8%)