iDeCo（個人型確定拠出年金）の加入等の概況
（2022年8月）

（1）新規加入者等の人数

①2022年8月分　新規加入者・運用指図者・自動移換者

（単位：人）

	加入者	第1号	第2号	うち企業年金無	うち企業年金有	うち共済組合員	第3号	第4号	運用指図者	自動移換者
2022年8月分 （対前年同月比）	47,720 （108.5%）	5,419 （94.1%）	39,528 （109.8%）	24,579 （115.5%）	5,770 （106.8%）	9,179 （98.4%）	2,288 （102.7%）	485 （－）	14,994 （97.2%）	8,636 （107.3%）
2022年度累計 （対前年同期比）	243,249 （104.5%）	27,929 （90.0%）	200,412 （105.9%）	128,361 （111.0%）	29,977 （99.2%）	42,074 （97.1%）	12,055 （96.8%）	2,853 （－）	66,610 （94.6%）	54,804 （108.4%）

※2022年8月22日(オンライン提出の場合は月末3営業日前)まで国民年金基金連合会受付分

②2022年8月末時点　現存加入者・運用指図者・自動移換者

（単位：人）

	加入者	第1号	第2号	うち企業年金無	うち企業年金有	うち共済組合員	第3号	第4号	運用指図者	自動移換者
2022年8月末時点 （対前年同期比）	2,604,905 （121.7%）	288,074 （119.8%）	2,200,559 （121.3%）	1,333,639 （121.8%）	310,566 （122.0%）	556,354 （119.9%）	113,427 （131.4%）	2,845 （－）	797,905 （108.7%）	1,116,207 （108.8%）

（2）加入者の掛金額分布・平均（毎月定額拠出）

（単位：人）

掛　金　額	合計	第1号	第2号	うち企業年金無	うち企業年金有	うち共済組合員	第3号	第4号
10,000円未満	425,639	60,284	336,341	227,442	45,767	63,132	28,925	89
10,000円～	1,055,989	56,449	978,548	263,795	247,363	467,390	20,883	109
15,000円～	62,699	8,935	50,578	50,123	455		3,163	23
20,000円～	868,461	39,467	771,379	762,506	8,872		57,340	275
25,000円～	4,100	4,065		第1号平均		28,874円		35
30,000円～	22,089	21,920		第2号平均		14,521円		169
35,000円～	2,631	2,592			うち企業年金無	16,781円		39
40,000円～	5,843	5,780			うち企業年金有	10,927円		63
45,000円～	1,747	1,717			うち共済組合員	11,018円		30
50,000円～	15,048	14,866		第3号平均		15,438円		182
55,000円～	1,196	1,190		第4号平均		52,570円		6
60,000円～	3,801	3,729		全体平均		16,197円		72
65,000円～	61,803	60,146						1,657
人数計（注）	2,531,046	281,140	2,136,846	1,303,866	302,457	530,522	110,311	2,749

※加入者の掛金分布・平均（毎月定額拠出）の人数は、年単位拠出の届出をしている加入者数を除いております。

【参考：年単位拠出の届出をしている加入者】

（単位：人）

区分	合計	第1号	第2号	うち企業年金無	うち企業年金有	うち共済組合員	第3号	第4号
人数計	73,859	6,934	63,713	29,773	8,109	25,832	3,116	96
年単位拠出届出率	2.84%	2.41%	2.90%	2.23%	2.61%	4.64%	2.75%	3.37%

（3）iDeCo+(中小事業主掛金納付制度)の実施状況

2022年8月末時点：	4,905事業所	31,469人

(4－1)新規加入者の推移(全体)

（単位：人）

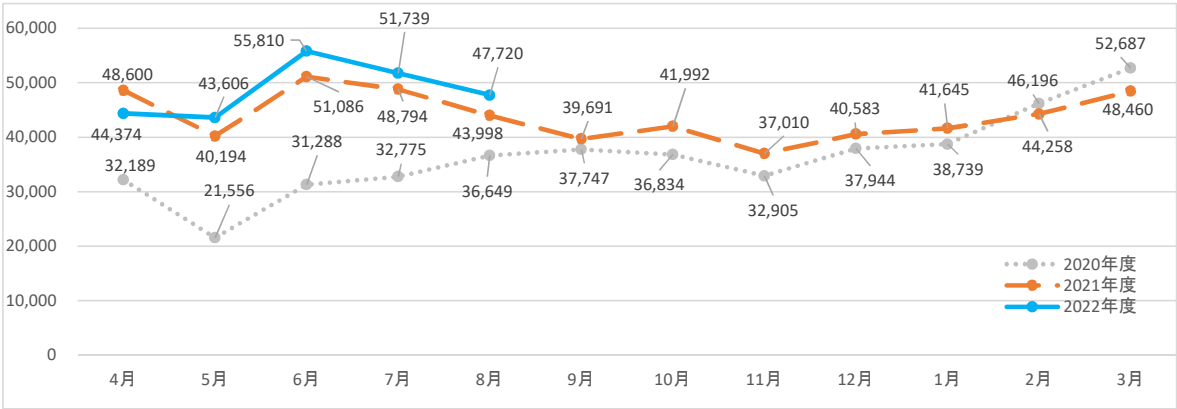

	4月	5月	6月	7月	8月	9月	10月	11月	12月	1月	2月	3月	合計
2020年度	32,189	21,556	31,288	32,775	36,649	37,747	36,834	32,905	37,944	38,739	46,196	52,687	437,509
2021年度	48,600	40,194	51,086	48,794	43,998	39,691	41,992	37,010	40,583	41,645	44,258	48,460	526,311
(前年同月比)	(151.0%)	(186.5%)	(163.3%)	(148.9%)	(120.1%)	(105.2%)	(114.0%)	(112.5%)	(107.0%)	(107.5%)	(95.8%)	(92.0%)	(120.3%)
2022年度	44,374	43,606	55,810	51,739	47,720								243,249
(前年同月比)	(91.3%)	(108.5%)	(109.2%)	(106.0%)	(108.5%)								(46.2%)

(4－2)新規運用指図者の推移

（単位：人）

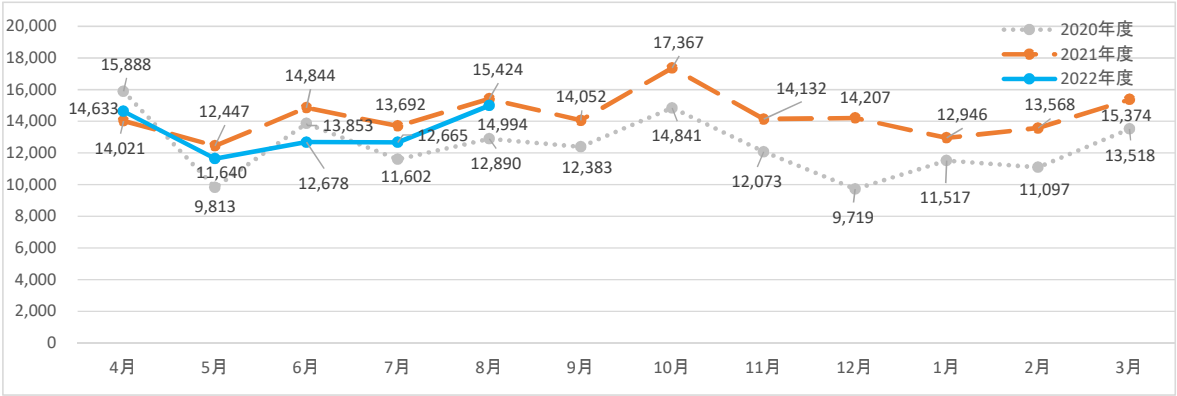

	4月	5月	6月	7月	8月	9月	10月	11月	12月	1月	2月	3月	合計
2020年度	15,888	9,813	13,853	11,602	12,890	12,383	14,841	12,073	9,719	11,517	11,097	13,518	149,194
2021年度	14,021	12,447	14,844	13,692	15,424	14,052	17,367	14,132	14,207	12,946	13,568	15,374	172,074
(前年同月比)	(88.2%)	(126.8%)	(107.2%)	(118.0%)	(119.7%)	(113.5%)	(117.0%)	(117.1%)	(146.2%)	(112.4%)	(122.3%)	(113.7%)	(115.3%)
2022年度	14,633	11,640	12,678	12,665	14,994								66,610
(前年同月比)	(104.4%)	(93.5%)	(85.4%)	(92.5%)	(97.2%)								(38.7%)

(4－3)新規自動移換者の推移

（単位：人）

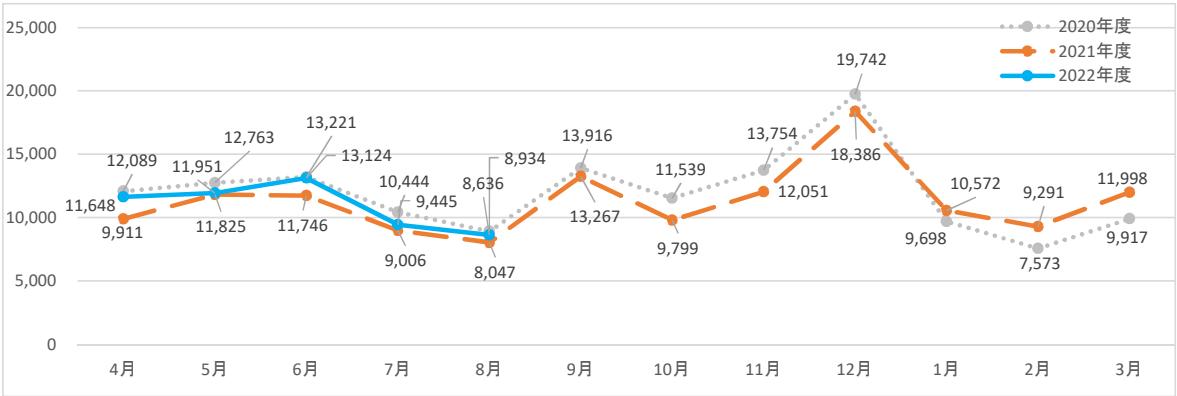

	4月	5月	6月	7月	8月	9月	10月	11月	12月	1月	2月	3月	合計
2020年度	12,089	12,763	13,221	10,444	8,934	13,916	11,539	13,754	19,742	9,698	7,573	9,917	143,590
2021年度	9,911	11,825	11,746	9,006	8,047	13,267	9,799	12,051	18,386	10,572	9,291	11,998	135,899
(前年同月比)	(82.0%)	(92.7%)	(88.8%)	(86.2%)	(90.1%)	(95.3%)	(84.9%)	(87.6%)	(93.1%)	(109.0%)	(122.7%)	(121.0%)	(94.6%)
2022年度	11,648	11,951	13,124	9,445	8,636								54,804
(前年同月比)	(117.5%)	(101.1%)	(111.7%)	(104.9%)	(107.3%)								(40.3%)

(4－4)新規加入者の推移(第1号加入者)

（単位：人）

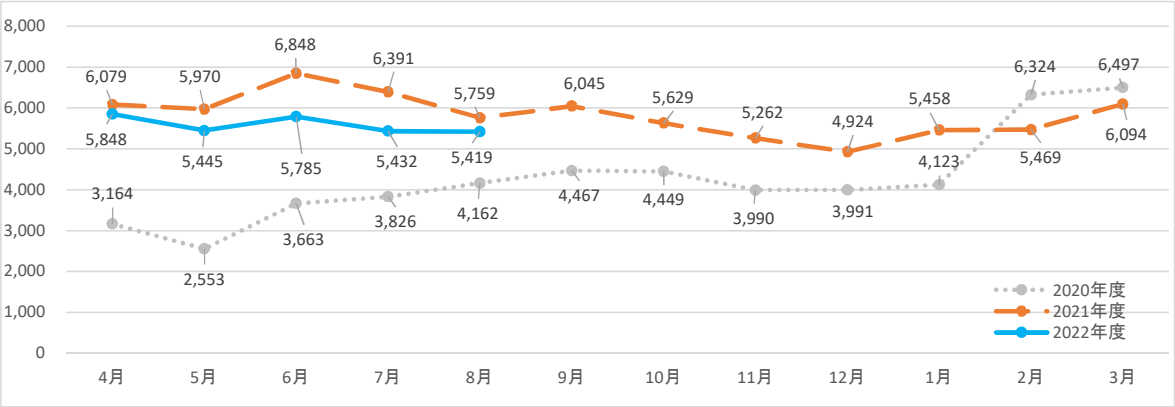

	4月	5月	6月	7月	8月	9月	10月	11月	12月	1月	2月	3月	合計
2020年度	3,164	2,553	3,663	3,826	4,162	4,467	4,449	3,990	3,991	4,123	6,324	6,497	51,209
2021年度	6,079	5,970	6,848	6,391	5,759	6,045	5,629	5,262	4,924	5,458	5,469	6,094	69,928
(前年同月比)	(192.1%)	(233.8%)	(187.0%)	(167.0%)	(138.4%)	(135.3%)	(126.5%)	(131.9%)	(123.4%)	(132.4%)	(86.5%)	(93.8%)	(136.6%)
2022年度	5,848	5,445	5,785	5,432	5,419								27,929
(前年同月比)	(96.2%)	(91.2%)	(84.5%)	(85.0%)	(94.1%)								(39.9%)

(4－5)新規加入者の推移(第2号加入者)

（単位：人）

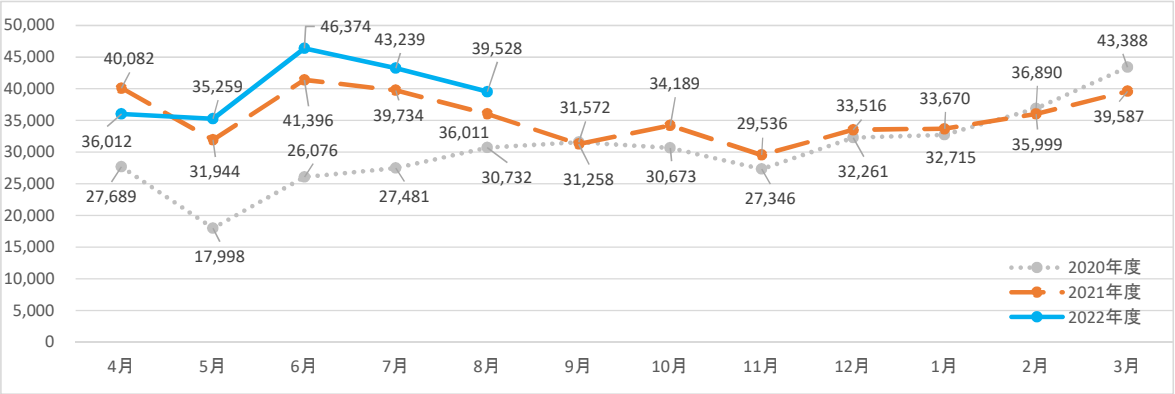

	4月	5月	6月	7月	8月	9月	10月	11月	12月	1月	2月	3月	合計
2020年度	27,689	17,998	26,076	27,481	30,732	31,572	30,673	27,346	32,261	32,715	36,890	43,388	364,821
2021年度	40,082	31,944	41,396	39,734	36,011	31,258	34,189	29,536	33,516	33,670	35,999	39,587	426,922
(前年同月比)	(144.8%)	(177.5%)	(158.8%)	(144.6%)	(117.2%)	(99.0%)	(111.5%)	(108.0%)	(103.9%)	(102.9%)	(97.6%)	(91.2%)	(117.0%)
2022年度	36,012	35,259	46,374	43,239	39,528								200,412
(前年同月比)	(89.8%)	(110.4%)	(112.0%)	(108.8%)	(109.8%)								(46.9%)

(4－6)新規加入者の推移(第3号加入者)

（単位：人）

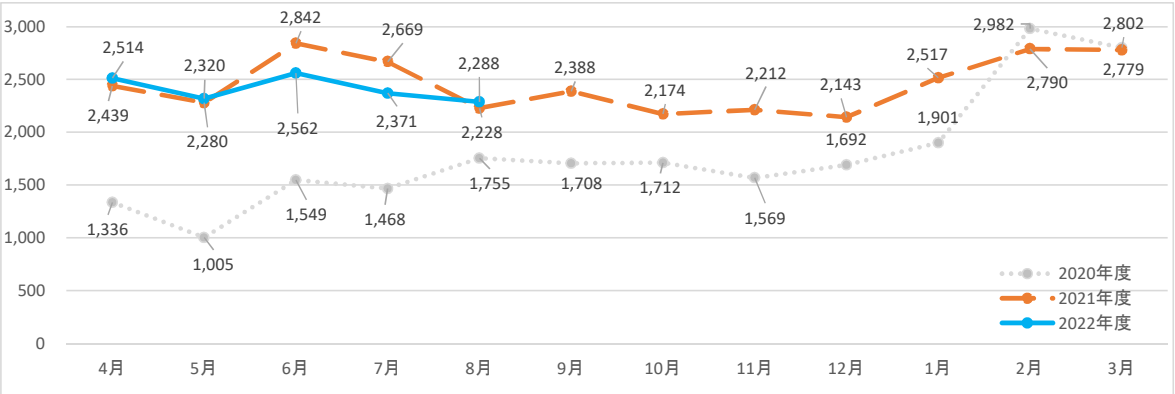

	4月	5月	6月	7月	8月	9月	10月	11月	12月	1月	2月	3月	合計
2020年度	1,336	1,005	1,549	1,468	1,755	1,708	1,712	1,569	1,692	1,901	2,982	2,802	21,479
2021年度	2,439	2,280	2,842	2,669	2,228	2,388	2,174	2,212	2,143	2,517	2,790	2,779	29,461
(前年同月比)	(182.6%)	(226.9%)	(183.5%)	(181.8%)	(127.0%)	(139.8%)	(127.0%)	(141.0%)	(126.7%)	(132.4%)	(93.6%)	(99.2%)	(137.2%)
2022年度	2,514	2,320	2,562	2,371	2,288								12,055
(前年同月比)	(103.1%)	(101.8%)	(90.1%)	(88.8%)	(102.7%)								(40.9%)

(4－7)新規加入者の推移(第2号加入者のうち企業年金無し)

(単位:人)

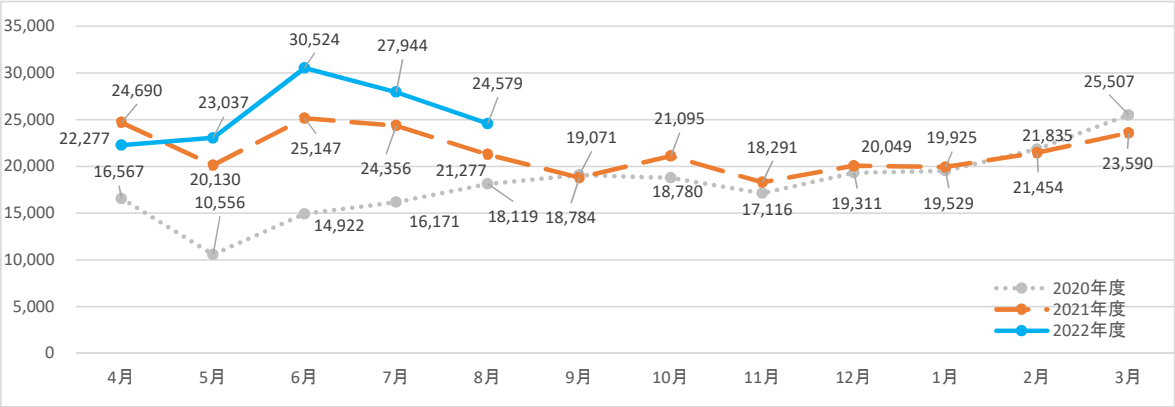

	4月	5月	6月	7月	8月	9月	10月	11月	12月	1月	2月	3月	合計
2020年度	16,567	10,556	14,922	16,171	18,119	19,071	18,780	17,116	19,311	19,529	21,835	25,507	217,484
2021年度	24,690	20,130	25,147	24,356	21,277	18,784	21,095	18,291	20,049	19,925	21,454	23,590	258,788
(前年同月比)	(149.0%)	(190.7%)	(168.5%)	(150.6%)	(117.4%)	(98.5%)	(112.3%)	(106.9%)	(103.8%)	(102.0%)	(98.3%)	(92.5%)	(119.0%)
2022年度	22,277	23,037	30,524	27,944	24,579								128,361
(前年同月比)	(90.2%)	(114.4%)	(121.4%)	(114.7%)	(115.5%)								(49.6%)

(4－8)新規加入者の推移(第2号加入者のうち企業年金有り)

(単位:人)

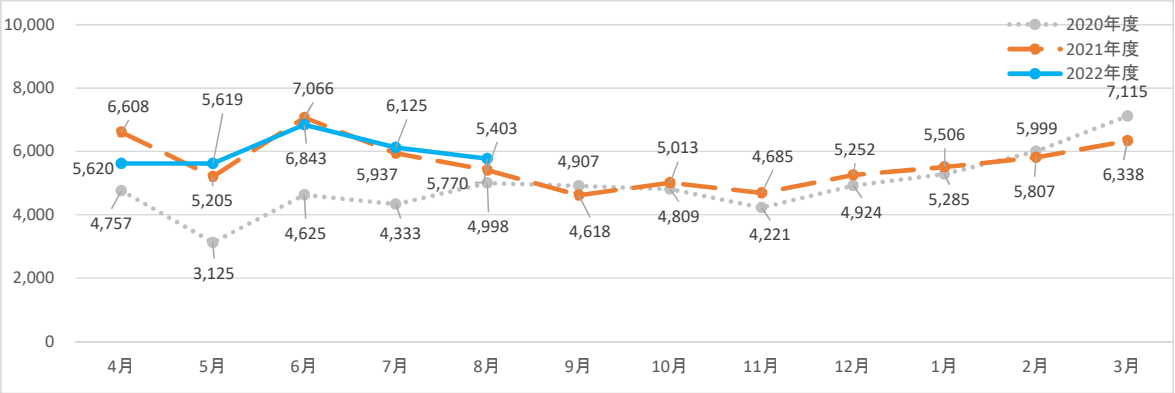

	4月	5月	6月	7月	8月	9月	10月	11月	12月	1月	2月	3月	合計
2020年度	4,757	3,125	4,625	4,333	4,998	4,907	4,809	4,221	4,924	5,285	5,999	7,115	59,098
2021年度	6,608	5,205	7,066	5,937	5,403	4,618	5,013	4,685	5,252	5,506	5,807	6,338	67,438
(前年同月比)	(138.9%)	(166.6%)	(152.8%)	(137.0%)	(108.1%)	(94.1%)	(104.2%)	(111.0%)	(106.7%)	(104.2%)	(96.8%)	(89.1%)	(114.1%)
2022年度	5,620	5,619	6,843	6,125	5,770								29,977
(前年同月比)	(85.0%)	(108.0%)	(96.8%)	(103.2%)	(106.8%)								(44.5%)

(4－9)新規加入者の推移(第2号加入者のうち共済組合員)

(単位:人)

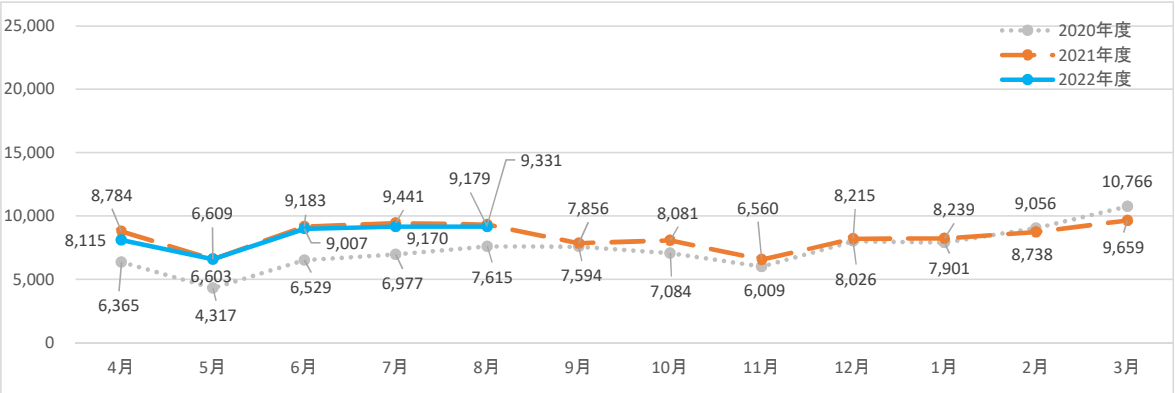

	4月	5月	6月	7月	8月	9月	10月	11月	12月	1月	2月	3月	合計
2020年度	6,365	4,317	6,529	6,977	7,615	7,594	7,084	6,009	8,026	7,901	9,056	10,766	88,239
2021年度	8,784	6,609	9,183	9,441	9,331	7,856	8,081	6,560	8,215	8,239	8,738	9,659	100,696
(前年同月比)	(138.0%)	(153.1%)	(140.6%)	(135.3%)	(122.5%)	(103.5%)	(114.1%)	(109.2%)	(102.4%)	(104.3%)	(96.5%)	(89.7%)	(114.1%)
2022年度	8,115	6,603	9,007	9,170	9,179								42,074
(前年同月比)	(92.4%)	(99.9%)	(98.1%)	(97.1%)	(98.4%)								(41.8%)