iDeCo（個人型確定拠出年金）の加入等の概況
（2021年7月時点）

（2021年7月20日まで国民年金基金連合会受付分）

（1）新規加入者等の人数

①2021年7月分　新規加入者・運用指図者・自動移換者　（単位：人）

	加入者	第1号	第2号	うち企業年金無	うち企業年金有	うち共済組合員	第3号	運用指図者	自動移換者
2021年7月分 （対前年同月比）	48,794 （148.9%）	6,391 （167.0%）	39,734 （144.6%）	24,356 （150.6%）	5,937 （137.0%）	9,441 （135.3%）	2,669 （181.8%）	13,692 （118.0%）	9,006 （86.2%）
2021年度累計 （対前年同期比）	188,674 （160.2%）	25,288 （191.5%）	153,156 （154.3%）	94,323 （162.0%）	24,816 （147.4%）	34,017 （140.6%）	10,230 （190.9%）	55,004 （107.5%）	42,488 （87.6%）

②2021年7月時点　現存加入者・運用指図者・自動移換者数　（単位：人）

	加入者	第1号	第2号	うち企業年金無	うち企業年金有	うち共済組合員	第3号	運用指図者	自動移換者
2021年7月時点 （対前年同期比）	2,101,958 （126.8%）	236,241 （126.5%）	1,781,358 （126.1%）	1,076,239 （125.5%）	249,656 （130.1%）	455,463 （125.5%）	84,359 （143.6%）	725,972 （111.0%）	1,022,973 （109.9%）

（2）加入者の掛金額分布・平均（毎月定額拠出）　（単位：人）

掛　金　額	合計	第1号	第2号	うち企業年金無	うち企業年金有	うち共済組合員	第3号
1,000円～	361,444	51,515	287,319	194,594	38,572	54,153	22,610
10,000円～	861,786	48,266	797,702	222,511	196,794	378,397	15,818
15,000円～	52,243	7,407	42,469	42,098	371		2,367
20,000円～	670,041	31,451	597,616	591,288	6,328		40,974
25,000円～	3,259	3,259					
30,000円～	17,079	17,079					
35,000円～	2,088	2,088					
40,000円～	4,567	4,567					
45,000円～	1,328	1,328					
50,000円～	11,774	11,774					
55,000円～	938	938					
60,000円～	2,961	2,961					
65,000円～	47,364	47,364					
人数計（注）	2,036,872	229,997	1,725,106	1,050,491	242,065	432,550	81,769

第1号平均	28,116円
第2号平均	14,290円
うち企業年金無	16,452円
うち企業年金有	10,838円
うち共済組合員	10,970円
第3号平均	15,125円
全体平均	15,885円

※加入者の掛金分布・平均（毎月定額拠出）の人数は、年単位拠出の届出をしている加入者数を除いております。

【参考：年単位拠出の届出をしている加入者数】　（単位：人）

区分	合計	第1号	第2号	うち企業年金無	うち企業年金有	うち共済組合員	第3号
人数計	65,086	6,244	56,252	25,748	7,591	22,913	2,590
年単位拠出届出率	3.10%	2.64%	3.16%	2.39%	3.04%	5.03%	3.07%

（3）iDeCo+(中小事業主掛金納付制度)の実施事業主

3,181事業主	20,240人

※加入者は、iDeCo+申請時における加入予定者を計上している。

※事業主数は、対象従業員全員が申込手続き未了等の場合、変動する可能性がある。

(4－1)新規加入者数の推移(全体)

（単位：人）

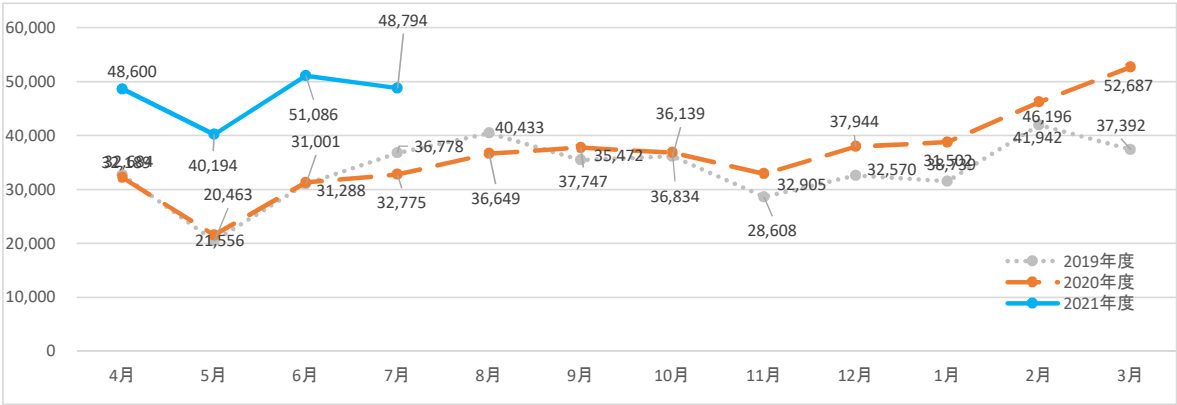

	4月	5月	6月	7月	8月	9月	10月	11月	12月	1月	2月	3月	合計
2019年度	32,684	20,463	31,001	36,778	40,433	35,472	36,139	28,608	32,570	31,502	41,942	37,392	404,984
2020年度	32,189	21,556	31,288	32,775	36,649	37,747	36,834	32,905	37,944	38,739	46,196	52,687	437,509
（前年同月比）	（98.5%）	（105.3%）	（100.9%）	（89.1%）	（90.6%）	（106.4%）	（101.9%）	（115.0%）	（116.5%）	（123.0%）	（110.1%）	（140.9%）	（108.0%）
2021年度	48,600	40,194	51,086	48,794									188,674
（前年同月比）	（151.0%）	（186.5%）	（163.3%）	（148.9%）									（43.1%）

(4－2)新規運用指図者の推移

（単位：人）

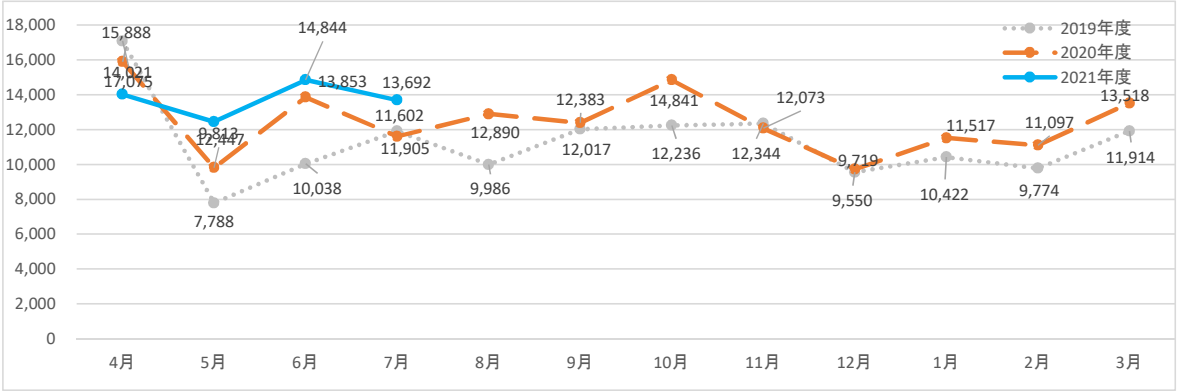

	4月	5月	6月	7月	8月	9月	10月	11月	12月	1月	2月	3月	合計
2019年度	17,075	7,788	10,038	11,905	9,986	12,017	12,236	12,344	9,550	10,422	9,774	11,914	135,049
2020年度	15,888	9,813	13,853	11,602	12,890	12,383	14,841	12,073	9,719	11,517	11,097	13,518	149,194
（前年同月比）	（93.0%）	（126.0%）	（138.0%）	（97.5%）	（129.1%）	（103.0%）	（121.3%）	（97.8%）	（101.8%）	（110.5%）	（113.5%）	（113.5%）	（110.5%）
2021年度	14,021	12,447	14,844	13,692									55,004
（前年同月比）	（88.2%）	（126.8%）	（107.2%）	（118.0%）									（36.9%）

(4－3)新規自動移換者の推移

（単位：人）

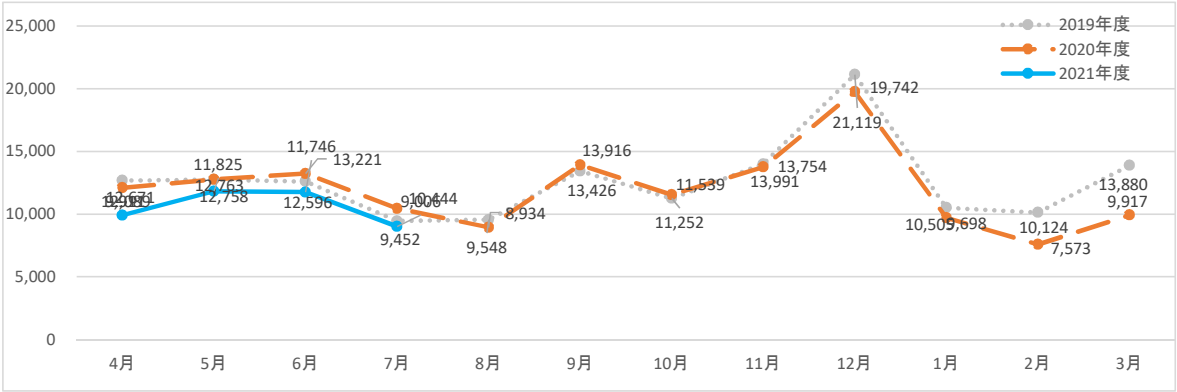

	4月	5月	6月	7月	8月	9月	10月	11月	12月	1月	2月	3月	合計
2019年度	12,671	12,758	12,596	9,452	9,548	13,426	11,252	13,991	21,119	10,505	10,124	13,880	151,322
2020年度	12,089	12,763	13,221	10,444	8,934	13,916	11,539	13,754	19,742	9,698	7,573	9,917	143,590
（前年同月比）	（95.4%）	（100.0%）	（105.0%）	（110.5%）	（93.6%）	（103.6%）	（102.6%）	（98.3%）	（93.5%）	（92.3%）	（74.8%）	（71.4%）	（94.9%）
2021年度	9,911	11,825	11,746	9,006									42,488
（前年同月比）	（82.0%）	（92.7%）	（88.8%）	（86.2%）									（29.6%）

(4－4)新規加入者数の推移(第1号加入者)

（単位：人）

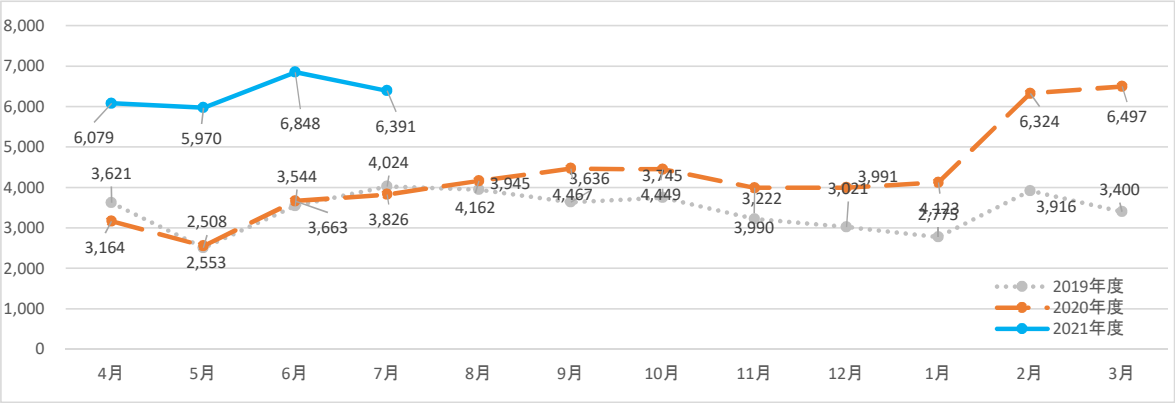

	4月	5月	6月	7月	8月	9月	10月	11月	12月	1月	2月	3月	合計
2019年度	3,621	2,508	3,544	4,024	3,945	3,636	3,745	3,222	3,021	2,775	3,916	3,400	41,357
2020年度	3,164	2,553	3,663	3,826	4,162	4,467	4,449	3,990	3,991	4,123	6,324	6,497	51,209
(前年同月比)	(87.4%)	(101.8%)	(103.4%)	(95.1%)	(105.5%)	(122.9%)	(118.8%)	(123.8%)	(132.1%)	(148.6%)	(161.5%)	(191.1%)	(123.8%)
2021年度	6,079	5,970	6,848	6,391									25,288
(前年同月比)	(192.1%)	(233.8%)	(187.0%)	(167.0%)									(49.4%)

(4－5)新規加入者数の推移(第2号加入者)

（単位：人）

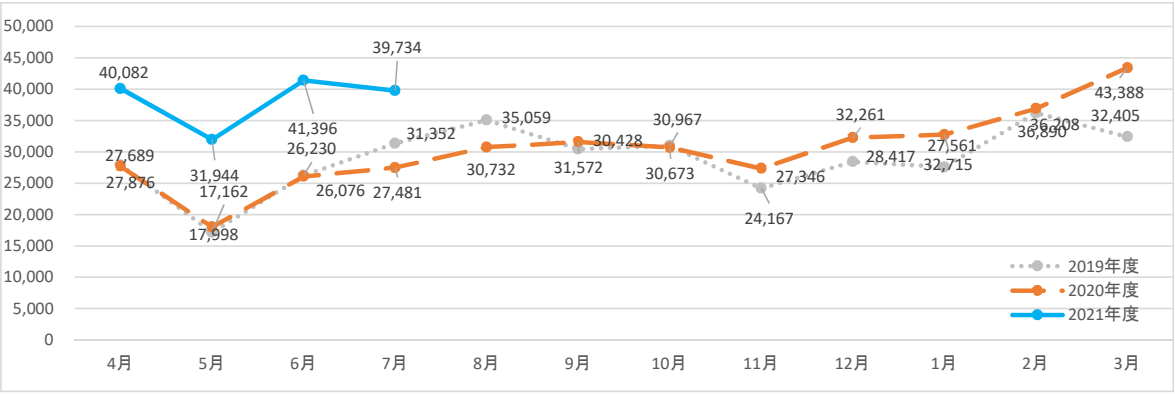

	4月	5月	6月	7月	8月	9月	10月	11月	12月	1月	2月	3月	合計
2019年度	27,876	17,162	26,230	31,352	35,059	30,428	30,967	24,167	28,417	27,561	36,208	32,405	347,832
2020年度	27,689	17,998	26,076	27,481	30,732	31,572	30,673	27,346	32,261	32,715	36,890	43,388	364,821
(前年同月比)	(99.3%)	(104.9%)	(99.4%)	(87.7%)	(87.7%)	(103.8%)	(99.1%)	(113.2%)	(113.5%)	(118.7%)	(101.9%)	(133.9%)	(104.9%)
2021年度	40,082	31,944	41,396	39,734									153,156
(前年同月比)	(144.8%)	(177.5%)	(158.8%)	(144.6%)									(42.0%)

(4－6)新規加入者数の推移(第3号加入者)

（単位：人）

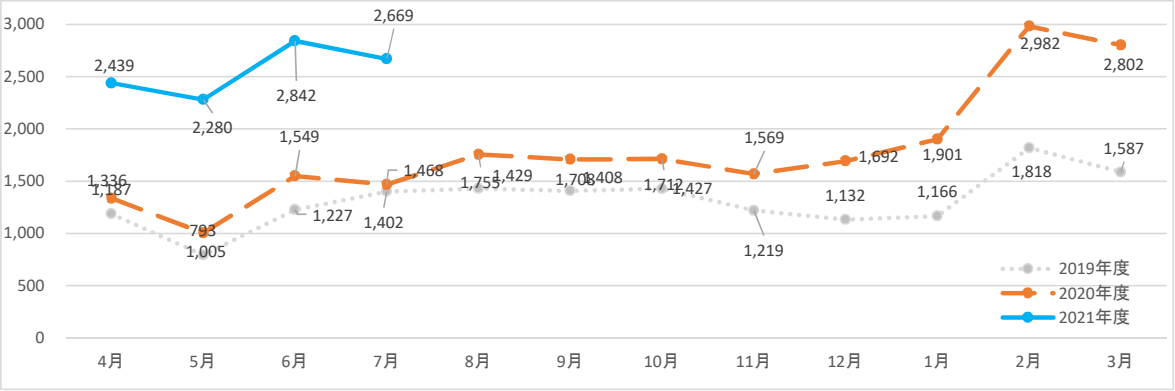

	4月	5月	6月	7月	8月	9月	10月	11月	12月	1月	2月	3月	合計
2019年度	1,187	793	1,227	1,402	1,429	1,408	1,427	1,219	1,132	1,166	1,818	1,587	15,795
2020年度	1,336	1,005	1,549	1,468	1,755	1,708	1,712	1,569	1,692	1,901	2,982	2,802	21,479
(前年同月比)	(112.6%)	(126.7%)	(126.2%)	(104.7%)	(122.8%)	(121.3%)	(120.0%)	(128.7%)	(149.5%)	(163.0%)	(164.0%)	(176.6%)	(136.0%)
2021年度	2,439	2,280	2,842	2,669									10,230
(前年同月比)	(182.6%)	(226.9%)	(183.5%)	(181.8%)									(47.6%)

（4－7）新規加入者数の推移（第2号加入者のうち企業年金無し）

（単位：人）

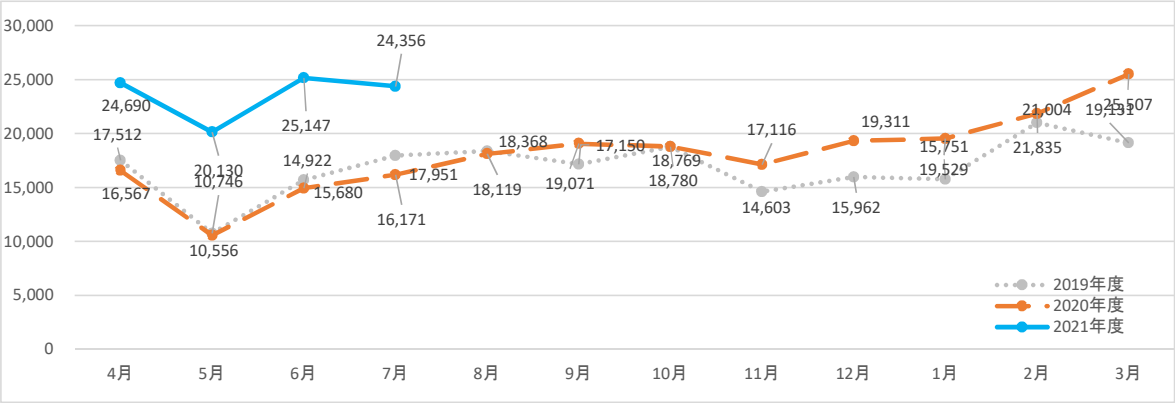

	4月	5月	6月	7月	8月	9月	10月	11月	12月	1月	2月	3月	合計
2019年度	17,512	10,746	15,680	17,951	18,368	17,150	18,769	14,603	15,962	15,751	21,004	19,131	202,627
2020年度	16,567	10,556	14,922	16,171	18,119	19,071	18,780	17,116	19,311	19,529	21,835	25,507	217,484
（前年同月比）	（94.6%）	（98.2%）	（95.2%）	（90.1%）	（98.6%）	（111.2%）	（100.1%）	（117.2%）	（121.0%）	（124.0%）	（104.0%）	（133.3%）	（107.3%）
2021年度	24,690	20,130	25,147	24,356									94,323
（前年同月比）	（149.0%）	（190.7%）	（168.5%）	（150.6%）									（43.4%）

（4－8）新規加入者数の推移（第2号加入者のうち企業年金有り）

（単位：人）

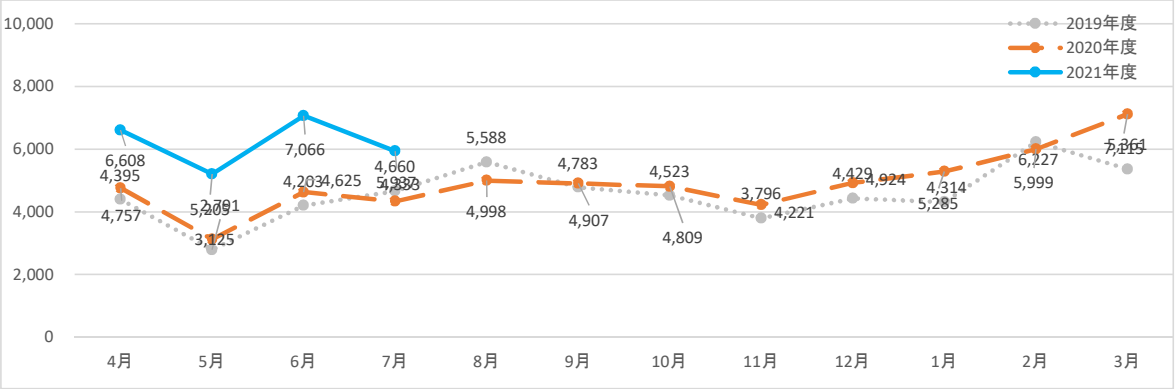

	4月	5月	6月	7月	8月	9月	10月	11月	12月	1月	2月	3月	合計
2019年度	4,395	2,791	4,203	4,660	5,588	4,783	4,523	3,796	4,429	4,314	6,227	5,361	55,070
2020年度	4,757	3,125	4,625	4,333	4,998	4,907	4,809	4,221	4,924	5,285	5,999	7,115	59,098
（前年同月比）	企業年金有	（112.0%）	（110.0%）	（93.0%）	（89.4%）	（102.6%）	（106.3%）	（111.2%）	（111.2%）	（122.5%）	（96.3%）	（132.7%）	（107.3%）
2021年度	6,608	5,205	7,066	5,937									24,816
（前年同月比）	（138.9%）	（166.6%）	（152.8%）	（137.0%）									（42.0%）

（4－9）新規加入者数の推移（第2号加入者のうち共済組合員）

（単位：人）

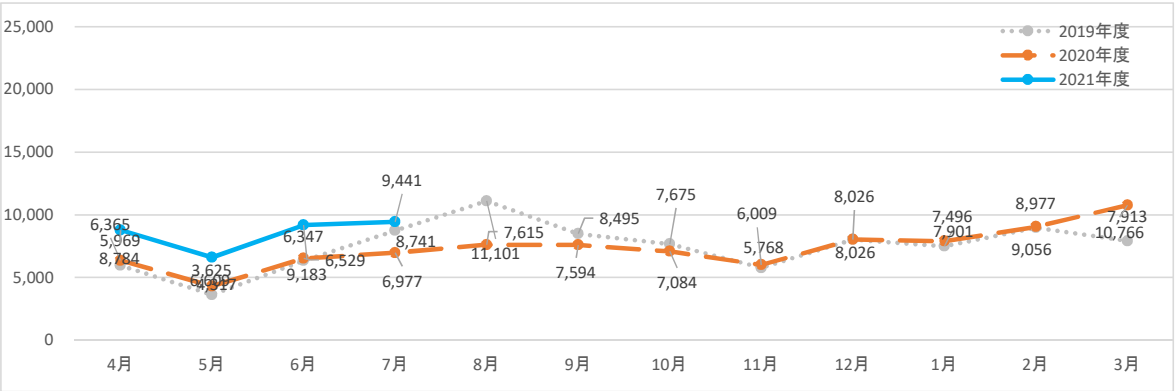

	4月	5月	6月	7月	8月	9月	10月	11月	12月	1月	2月	3月	合計
2019年度	5,969	3,625	6,347	8,741	11,101	8,495	7,675	5,768	8,026	7,496	8,977	7,913	90,133
2020年度	6,365	4,317	6,529	6,977	7,615	7,594	7,084	6,009	8,026	7,901	9,056	10,766	88,239
（前年同月比）	（106.6%）	（119.1%）	（102.9%）	（79.8%）	（68.6%）	（89.4%）	（92.3%）	（104.2%）	（100.0%）	（105.4%）	（100.9%）	（136.1%）	（97.9%）
2021年度	8,784	6,609	9,183	9,441									34,017
（前年同月比）	（138.0%）	（153.1%）	（140.6%）	（135.3%）									（38.6%）