iDeCo（個人型確定拠出年金）の加入等の概況
（2021年5月時点）

（2021年5月20日まで国民年金基金連合会受付分）

（1）新規加入者等の人数

①2021年5月分　新規加入者・運用指図者・自動移換者　（単位：人）

	加入者	第1号	第2号	うち企業年金無	うち企業年金有	うち共済組合員	第3号	運用指図者	自動移換者
2021年5月分 （対前年同月比）	40,194 （186.5%）	5,970 （233.8%）	31,944 （177.5%）	20,130 （190.7%）	5,205 （166.6%）	6,609 （153.1%）	2,280 （226.9%）	12,447 （126.8%）	11,825 （92.7%）
2021年度累計 （対前年同期比）	88,794 （165.2%）	12,049 （210.8%）	72,026 （157.7%）	44,820 （165.2%）	11,813 （149.9%）	15,393 （144.1%）	4,719 （201.6%）	26,468 （103.0%）	21,736 （87.5%）

②2021年5月時点　現存加入者・運用指図者・自動移換者数　（単位：人）

	加入者	第1号	第2号	うち企業年金無	うち企業年金有	うち共済組合員	第3号	運用指図者	自動移換者
2021年5月時点 （対前年同期比）	2,014,505 （125.7%）	227,157 （124.6%）	1,707,780 （125.1%）	1,031,643 （124.1%）	238,344 （129.6%）	437,793 （125.1%）	79,568 （141.8%）	714,207 （110.7%）	1,010,280 （110.5%）

（2）加入者の掛金額分布・平均（毎月定額拠出）　（単位：人）

掛　金　額	合計	第1号	第2号	うち企業年金無	うち企業年金有	うち共済組合員	第3号
1,000円～	350,275	50,372	278,289	188,802	37,202	52,285	21,614
10,000円～	828,426	47,055	766,274	215,384	187,616	363,274	15,097
15,000円～	50,253	7,098	40,891	40,532	359		2,264
20,000円～	636,621	30,370	568,075	562,285	5,790		38,176
25,000円～	3,083	3,083					
30,000円～	16,243	16,243					
35,000円～	1,982	1,982					
40,000円～	4,347	4,347					
45,000円～	1,240	1,240					
50,000円～	11,198	11,198					
55,000円～	888	888					
60,000円～	2,792	2,792					
65,000円～	44,638	44,638					
人数計（注）	1,951,986	221,306	1,653,529	1,007,003	230,967	415,559	77,151

第1号平均	27,783円
第2号平均	14,245円
うち企業年金無	16,385円
うち企業年金有	10,816円
うち共済組合員	10,964円
第3号平均	15,029円
全体平均	15,811円

※加入者の掛金分布・平均（毎月定額拠出）の人数は、年単位拠出の届出をしている加入者数を除いております。

【参考：年単位拠出の届出をしている加入者数】　（単位：人）

区分	合計	第1号	第2号	うち企業年金無	うち企業年金有	うち共済組合員	第3号
人数計	62,519	5,851	54,251	24,640	7,377	22,234	2,417
年単位拠出届出率	3.10%	2.58%	3.18%	2.39%	3.10%	5.08%	3.04%

（3）iDeCo+(中小事業主掛金納付制度)の実施事業主

2,940事業主	18,776人

※加入者は、iDeCo+申請時における加入予定者を計上している。

※事業主数は、対象従業員全員が申込手続き未了等の場合、変動する可能性がある。

(4－1)新規加入者数の推移(全体)

（単位：人）

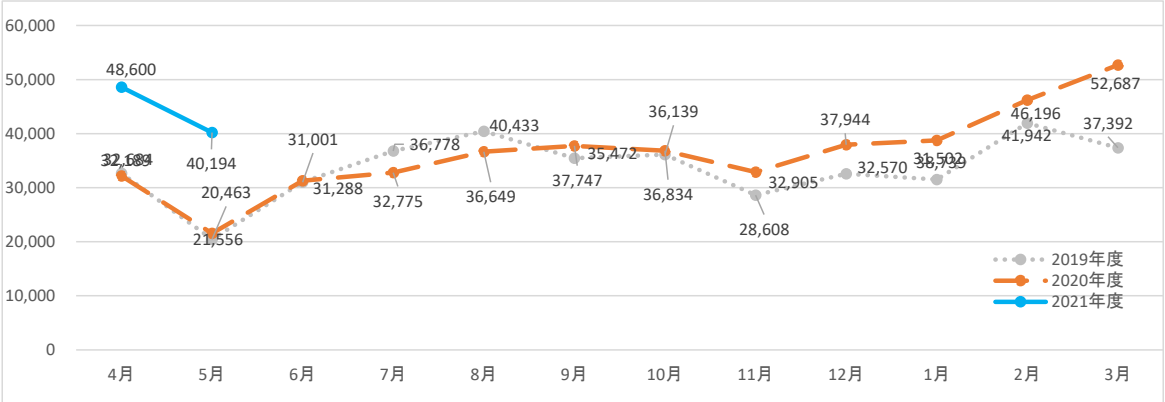

	4月	5月	6月	7月	8月	9月	10月	11月	12月	1月	2月	3月	合計
2019年度	32,684	20,463	31,001	36,778	40,433	35,472	36,139	28,608	32,570	31,502	41,942	37,392	404,984
2020年度	32,189	21,556	31,288	32,775	36,649	37,747	36,834	32,905	37,944	38,739	46,196	52,687	437,509
(前年同月比)	(98.5%)	(105.3%)	(100.9%)	(89.1%)	(90.6%)	(106.4%)	(101.9%)	(115.0%)	(116.5%)	(123.0%)	(110.1%)	(140.9%)	(108.0%)
2021年度	48,600	40,194											88,794
(前年同月比)	(151.0%)	(186.5%)											(20.3%)

(4－2)新規運用指図者の推移

（単位：人）

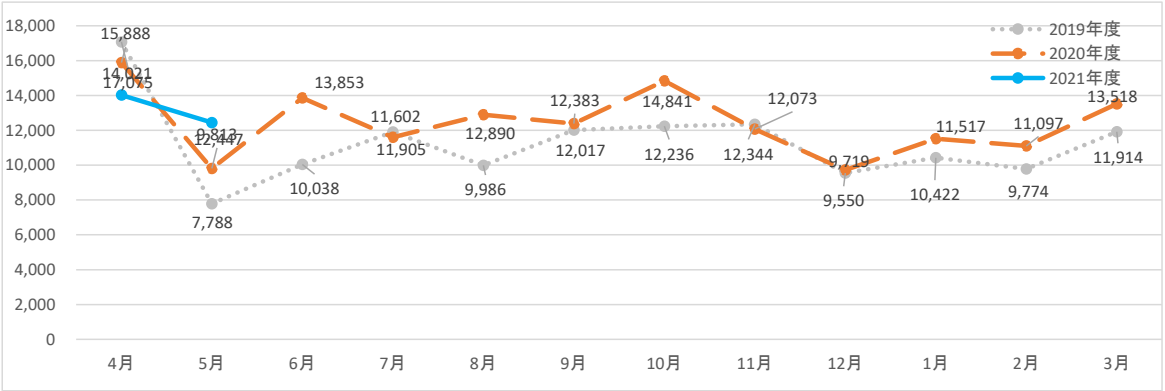

	4月	5月	6月	7月	8月	9月	10月	11月	12月	1月	2月	3月	合計
2019年度	17,075	7,788	10,038	11,905	9,986	12,017	12,236	12,344	9,550	10,422	9,774	11,914	135,049
2020年度	15,888	9,813	13,853	11,602	12,890	12,383	14,841	12,073	9,719	11,517	11,097	13,518	149,194
(前年同月比)	(93.0%)	(126.0%)	(138.0%)	(97.5%)	(129.1%)	(103.0%)	(121.3%)	(97.8%)	(101.8%)	(110.5%)	(113.5%)	(113.5%)	(110.5%)
2021年度	14,021	12,447											26,468
(前年同月比)	(88.2%)	(126.8%)											(17.7%)

(4－3)新規自動移換者の推移

（単位：人）

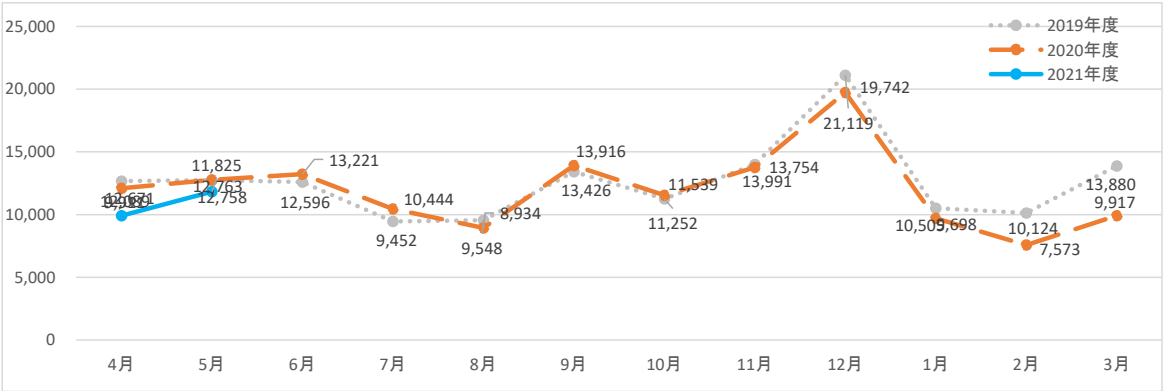

	4月	5月	6月	7月	8月	9月	10月	11月	12月	1月	2月	3月	合計
2019年度	12,671	12,758	12,596	9,452	9,548	13,426	11,252	13,991	21,119	10,505	10,124	13,880	151,322
2020年度	12,089	12,763	13,221	10,444	8,934	13,916	11,539	13,754	19,742	9,698	7,573	9,917	143,590
(前年同月比)	(95.4%)	(100.0%)	(105.0%)	(110.5%)	(93.6%)	(103.6%)	(102.6%)	(98.3%)	(93.5%)	(92.3%)	(74.8%)	(71.4%)	(94.9%)
2021年度	9,911	11,825											21,736
(前年同月比)	(82.0%)	(92.7%)											(15.1%)

(4－4)新規加入者数の推移(第1号加入者)

（単位：人）

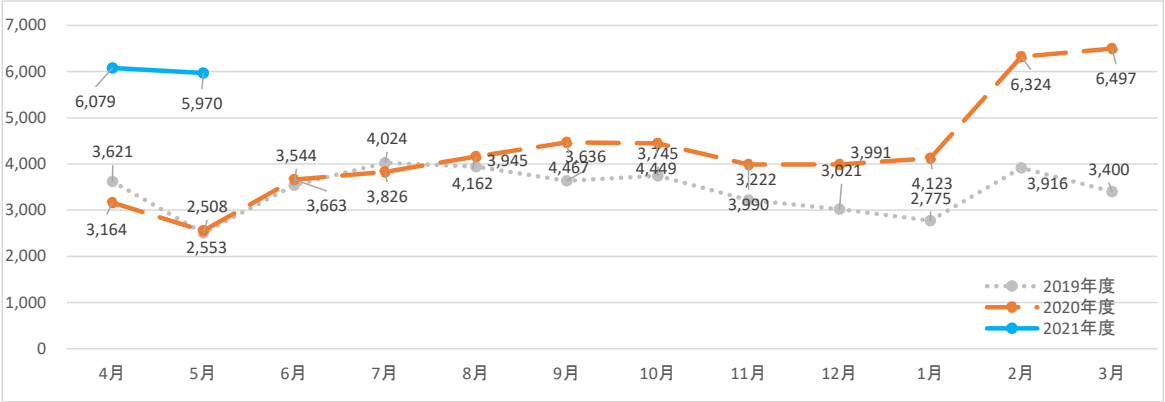

	4月	5月	6月	7月	8月	9月	10月	11月	12月	1月	2月	3月	合計
2019年度	3,621	2,508	3,544	4,024	3,945	3,636	3,745	3,222	3,021	2,775	3,916	3,400	41,357
2020年度	3,164	2,553	3,663	3,826	4,162	4,467	4,449	3,990	3,991	4,123	6,324	6,497	51,209
(前年同月比)	(87.4%)	(101.8%)	(103.4%)	(95.1%)	(105.5%)	(122.9%)	(118.8%)	(123.8%)	(132.1%)	(148.6%)	(161.5%)	(191.1%)	(123.8%)
2021年度	6,079	5,970											12,049
(前年同月比)	(192.1%)	(233.8%)											(23.5%)

(4－5)新規加入者数の推移(第2号加入者)

（単位：人）

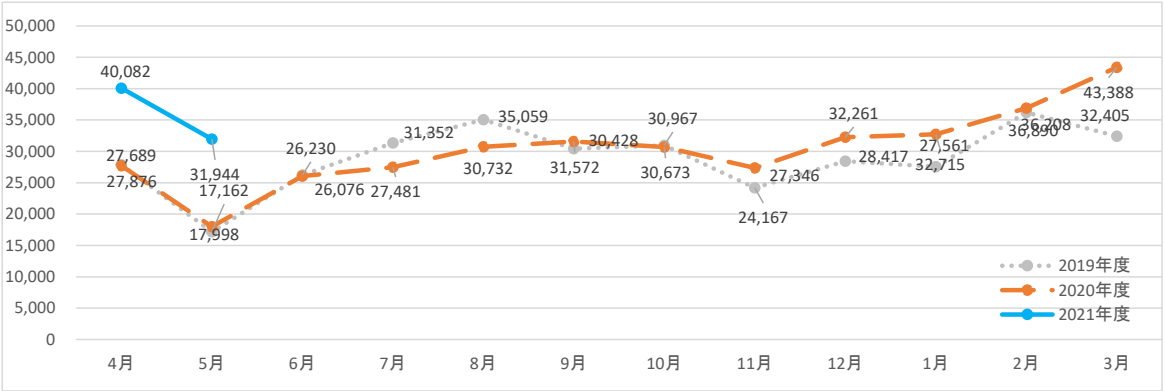

	4月	5月	6月	7月	8月	9月	10月	11月	12月	1月	2月	3月	合計
2019年度	27,876	17,162	26,230	31,352	35,059	30,428	30,967	24,167	28,417	27,561	36,208	32,405	347,832
2020年度	27,689	17,998	26,076	27,481	30,732	31,572	30,673	27,346	32,261	32,715	36,890	43,388	364,821
(前年同月比)	(99.3%)	(104.9%)	(99.4%)	(87.7%)	(87.7%)	(103.8%)	(99.1%)	(113.2%)	(113.5%)	(118.7%)	(101.9%)	(133.9%)	(104.9%)
2021年度	40,082	31,944											72,026
(前年同月比)	(144.8%)	(177.5%)											(19.7%)

(4－6)新規加入者数の推移(第3号加入者)

（単位：人）

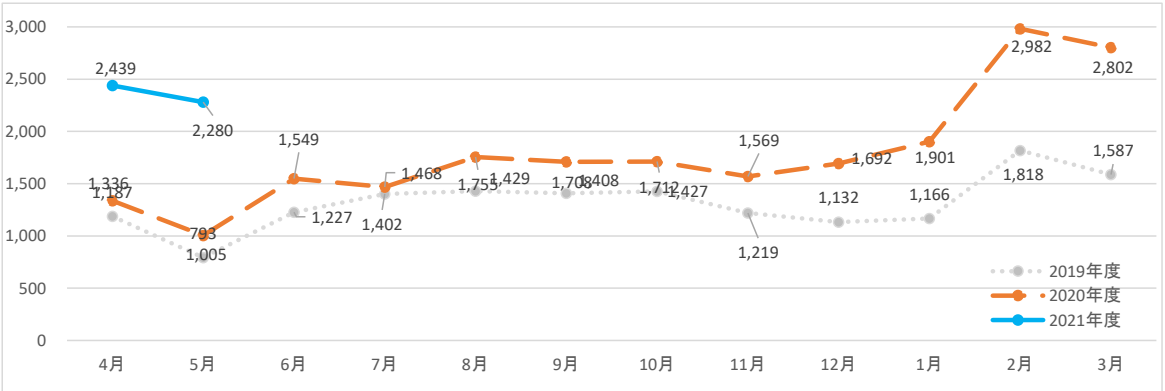

	4月	5月	6月	7月	8月	9月	10月	11月	12月	1月	2月	3月	合計
2019年度	1,187	793	1,227	1,402	1,429	1,408	1,427	1,219	1,132	1,166	1,818	1,587	15,795
2020年度	1,336	1,005	1,549	1,468	1,755	1,708	1,712	1,569	1,692	1,901	2,982	2,802	21,479
(前年同月比)	(112.6%)	(126.7%)	(126.2%)	(104.7%)	(122.8%)	(121.3%)	(120.0%)	(128.7%)	(149.5%)	(163.0%)	(164.0%)	(176.6%)	(136.0%)
2021年度	2,439	2,280											4,719
(前年同月比)	(182.6%)	(226.9%)											(22.0%)

(4－7)新規加入者数の推移（第2号加入者のうち企業年金無し）

（単位：人）

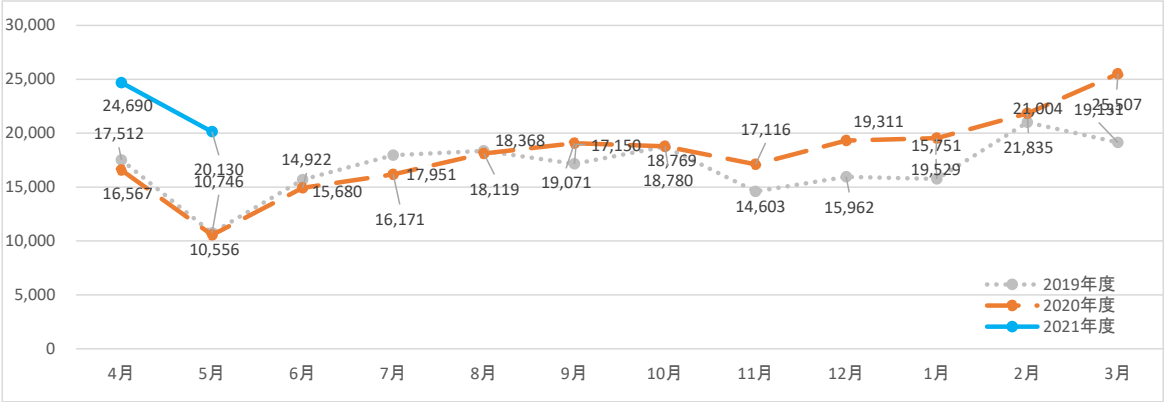

	4月	5月	6月	7月	8月	9月	10月	11月	12月	1月	2月	3月	合計
2019年度	17,512	10,746	15,680	17,951	18,368	17,150	18,769	14,603	15,962	15,751	21,004	19,131	202,627
2020年度	16,567	10,556	14,922	16,171	18,119	19,071	18,780	17,116	19,311	19,529	21,835	25,507	217,484
（前年同月比）	（94.6%）	（98.2%）	（95.2%）	（90.1%）	（98.6%）	（111.2%）	（100.1%）	（117.2%）	（121.0%）	（124.0%）	（104.0%）	（133.3%）	（107.3%）
2021年度	24,690	20,130											44,820
（前年同月比）	（149.0%）	（190.7%）											（20.6%）

(4－8)新規加入者数の推移（第2号加入者のうち企業年金有り）

（単位：人）

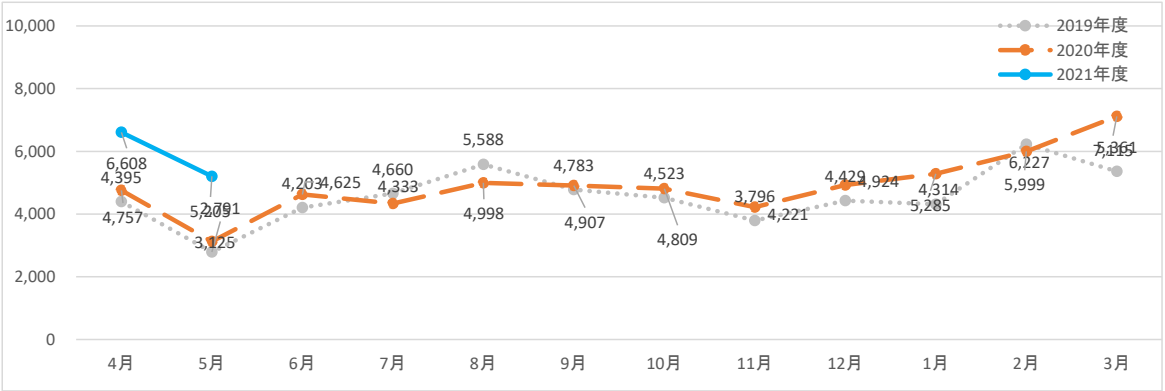

	4月	5月	6月	7月	8月	9月	10月	11月	12月	1月	2月	3月	合計
2019年度	4,395	2,791	4,203	4,660	5,588	4,783	4,523	3,796	4,429	4,314	6,227	5,361	55,070
2020年度	4,757	3,125	4,625	4,333	4,998	4,907	4,809	4,221	4,924	5,285	5,999	7,115	59,098
（前年同月比）	（108.2%）	（112.0%）	（110.0%）	（93.0%）	（89.4%）	（102.6%）	（106.3%）	（111.2%）	（111.2%）	（122.5%）	（96.3%）	（132.7%）	（107.3%）
2021年度	6,608	5,205											11,813
（前年同月比）	（138.9%）	（166.6%）											（20.0%）

(4－9)新規加入者数の推移（第2号加入者のうち共済組合員）

（単位：人）

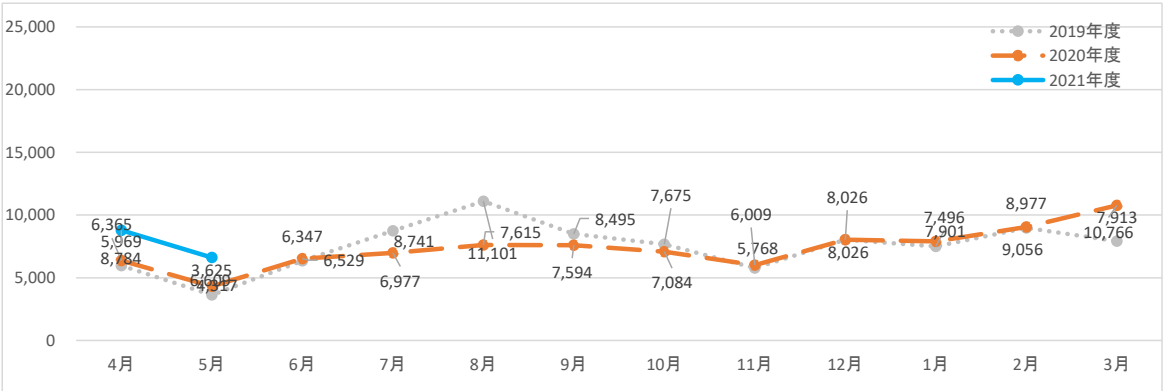

	4月	5月	6月	7月	8月	9月	10月	11月	12月	1月	2月	3月	合計
2019年度	5,969	3,625	6,347	8,741	11,101	8,495	7,675	5,768	8,026	7,496	8,977	7,913	90,133
2020年度	6,365	4,317	6,529	6,977	7,615	7,594	7,084	6,009	8,026	7,901	9,056	10,766	88,239
（前年同月比）	（106.6%）	（119.1%）	（102.9%）	（79.8%）	（68.6%）	（89.4%）	（92.3%）	（104.2%）	（100.0%）	（105.4%）	（100.9%）	（136.1%）	（97.9%）
2021年度	8,784	6,609											15,393
（前年同月比）	（138.0%）	（153.1%）											（17.4%）