iDeCo（個人型確定拠出年金）の加入等の概況
（2020年8月時点）

（2020年8月20日まで国民年金基金連合会受付分）

（1）新規加入者等の人数

①2020年8月分　新規加入者・運用指図者・自動移換者　（単位：人）

	加入者	第1号	第2号	うち企業年金無	うち企業年金有	うち共済組合員	第3号	運用指図者	自動移換者
2020年8月分 （対前年同月比）	36,649 （90.6%）	4,162 （105.5%）	30,732 （87.7%）	18,119 （98.6%）	4,998 （89.4%）	7,615 （68.6%）	1,755 （122.8%）	12,890 （129.1%）	8,934 （93.6%）
2020年度 （対前年同期比）	154,457 （95.7%）	17,368 （98.4%）	129,976 （94.4%）	76,335 （95.1%）	21,838 （100.9%）	31,803 （88.9%）	7,113 （117.8%）	64,046 （112.8%）	57,451 （100.7%）

②2020年8月時点　現存加入者・運用指図者・自動移換者数　（単位：人）

	加入者	第1号	第2号	うち企業年金無	うち企業年金有	うち共済組合員	第3号	運用指図者	自動移換者
2020年8月時点 （対前年同期比）	1,690,754 （125.4%）	189,862 （117.6%）	1,440,584 （126.0%）	873,799 （123.7%）	196,476 （132.4%）	370,309 （128.5%）	60,308 （138.7%）	659,718 （111.1%）	935,542 （113.2%）

（2）加入者の掛金額分布・平均（毎月定額拠出）　（単位：人）

掛　金　額	合計	第1号	第2号	うち企業年金無	うち企業年金有	うち共済組合員	第3号
1,000円～	309,159	44,366	247,644	168,302	32,726	46,616	17,149
10,000円～	697,117	40,549	645,113	187,092	152,938	305,083	11,455
15,000円～	42,769	5,866	35,260	35,010	250		1,643
20,000円～	520,267	24,526	467,550	463,233	4,317		28,191
25,000円～	2,415	2,415					
30,000円～	13,116	13,116					
35,000円～	1,582	1,582					
40,000円～	3,432	3,432					
45,000円～	1,024	1,024					
50,000円～	8,989	8,989					
55,000円～	730	730					
60,000円～	2,335	2,335					
65,000円～	36,372	36,372					
人数計（注）	1,639,307	185,302	1,395,567	853,637	190,231	351,699	58,438

第1号平均	27,152円
第2号平均	14,086円
うち企業年金無	16,143円
うち企業年金有	10,723円
うち共済組合員	10,914円
第3号平均	14,796円
全体平均	15,589円

※加入者の掛金分布・平均（毎月定額拠出）の人数は、年単位拠出の届出をしている加入者数を除いております。

【参考：年単位拠出の届出をしている加入者数】　（単位：人）

区分	合計	第1号	第2号	うち企業年金無	うち企業年金有	うち共済組合員	第3号
人数計	51,447	4,560	45,017	20,162	6,245	18,610	1,870
年単位拠出届出率	3.04%	2.40%	3.12%	2.31%	3.18%	5.03%	3.10%

（3）iDeCo+(中小事業主掛金納付制度)の実施事業主

1,904事業主	12,389人

※加入者は、iDeCo+申請時における加入予定者を計上している。

※事業主数は、対象従業員全員が申込手続き未了等の場合、変動する可能性がある。

(4－1)新規加入者数の推移(全体)

（単位：人）

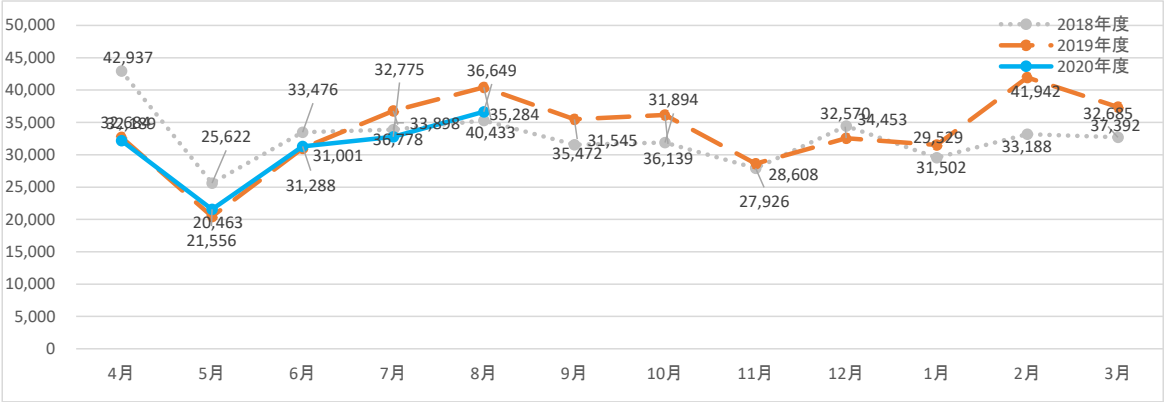

	4月	5月	6月	7月	8月	9月	10月	11月	12月	1月	2月	3月	合計
2018年度	42,937	25,622	33,476	33,898	35,284	31,545	31,894	27,926	34,453	29,529	33,188	32,685	392,437
2019年度	32,684	20,463	31,001	36,778	40,433	35,472	36,139	28,608	32,570	31,502	41,942	37,392	404,984
(前年同月比)	(76.1%)	(79.9%)	(92.6%)	(108.5%)	(114.6%)	(112.4%)	(113.3%)	(102.4%)	(94.5%)	(106.7%)	(126.4%)	(114.4%)	(103.2%)
2020年度	32,189	21,556	31,288	32,775	36,649								154,457
(前年同月比)	(98.5%)	(105.3%)	(100.9%)	(89.1%)	(90.6%)								(38.1%)

(4－2)新規運用指図者の推移

（単位：人）

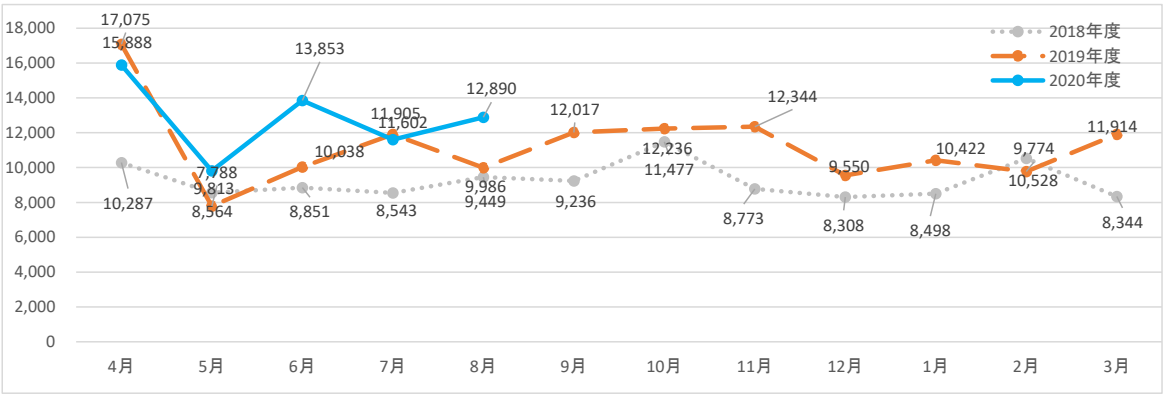

	4月	5月	6月	7月	8月	9月	10月	11月	12月	1月	2月	3月	合計
2018年度	10,287	8,564	8,851	8,543	9,449	9,236	11,477	8,773	8,308	8,498	10,528	8,344	110,858
2019年度	17,075	7,788	10,038	11,905	9,986	12,017	12,236	12,344	9,550	10,422	9,774	11,914	135,049
(前年同月比)	(166.0%)	(90.9%)	(113.4%)	(139.4%)	(105.7%)	(130.1%)	(106.6%)	(140.7%)	(114.9%)	(122.6%)	(92.8%)	(142.8%)	(121.8%)
2020年度	15,888	9,813	13,853	11,602	12,890								64,046
(前年同月比)	(93.0%)	(126.0%)	(138.0%)	(97.5%)	(129.1%)								(47.4%)

(4－3)新規自動移換者の推移

（単位：人）

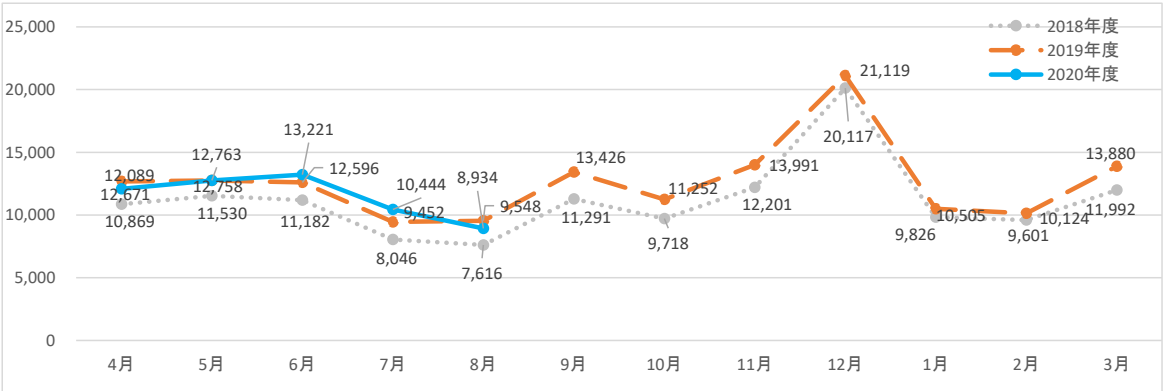

	4月	5月	6月	7月	8月	9月	10月	11月	12月	1月	2月	3月	合計
2018年度	10,869	11,530	11,182	8,046	7,616	11,291	9,718	12,201	20,117	9,826	9,601	11,992	133,989
2019年度	12,671	12,758	12,596	9,452	9,548	13,426	11,252	13,991	21,119	10,505	10,124	13,880	151,322
(前年同月比)	(116.6%)	(110.7%)	(112.6%)	(117.5%)	(125.4%)	(118.9%)	(115.8%)	(114.7%)	(105.0%)	(106.9%)	(105.4%)	(115.7%)	(112.9%)
2020年度	12,089	12,763	13,221	10,444	8,934								57,451
(前年同月比)	(95.4%)	(100.0%)	(105.0%)	(110.5%)	(93.6%)								(38.0%)

(4－4)新規加入者数の推移(第1号加入者)

（単位：人）

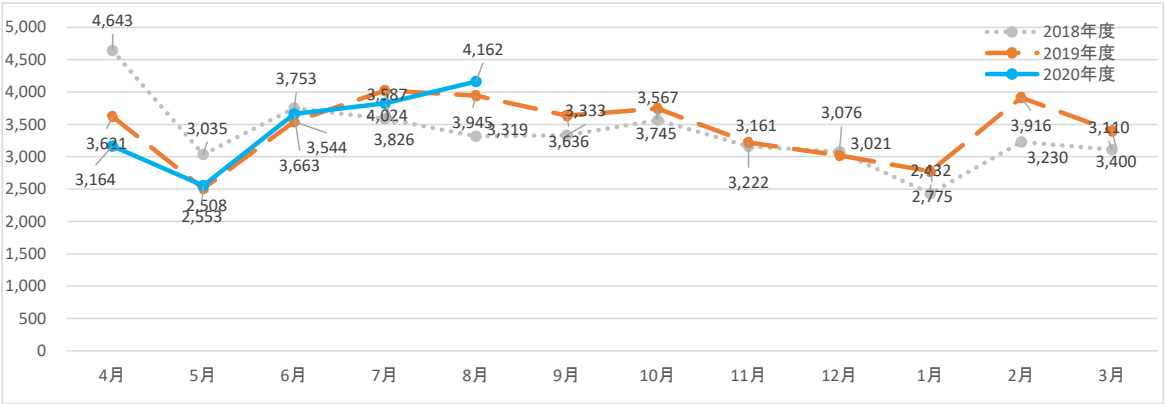

	4月	5月	6月	7月	8月	9月	10月	11月	12月	1月	2月	3月	合計
2018年度	4,643	3,035	3,753	3,587	3,319	3,333	3,567	3,161	3,076	2,432	3,230	3,110	40,246
2019年度	3,621	2,508	3,544	4,024	3,945	3,636	3,745	3,222	3,021	2,775	3,916	3,400	41,357
(前年同月比)	(78.0%)	(82.6%)	(94.4%)	(112.2%)	(118.9%)	(109.1%)	(105.0%)	(101.9%)	(98.2%)	(114.1%)	(121.2%)	(109.3%)	(102.8%)
2020年度	3,164	2,553	3,663	3,826	4,162								17,368
(前年同月比)	(87.4%)	(101.8%)	(103.4%)	(95.1%)	(105.5%)								(42.0%)

(4－5)新規加入者数の推移(第2号加入者)

（単位：人）

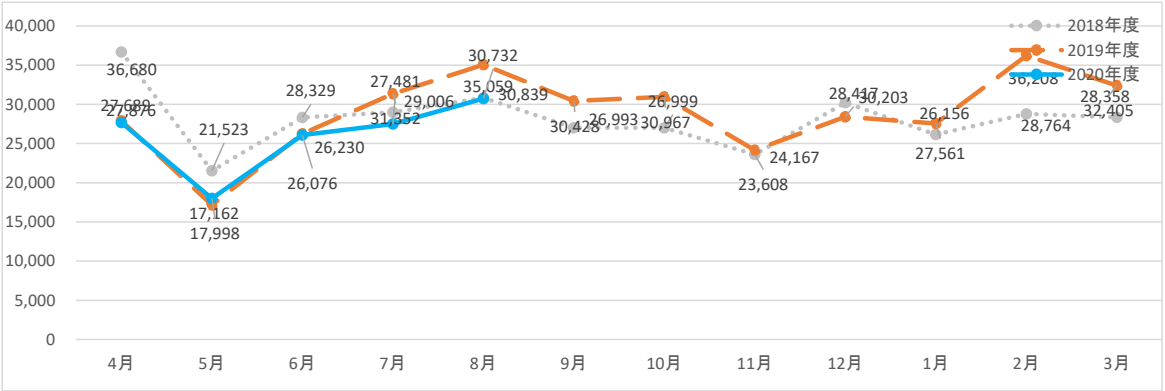

	4月	5月	6月	7月	8月	9月	10月	11月	12月	1月	2月	3月	合計
2018年度	36,680	21,523	28,329	29,006	30,839	26,993	26,999	23,608	30,203	26,156	28,764	28,358	337,458
2019年度	27,876	17,162	26,230	31,352	35,059	30,428	30,967	24,167	28,417	27,561	36,208	32,405	347,832
(前年同月比)	(76.0%)	(79.7%)	(92.6%)	(108.1%)	(113.7%)	(112.7%)	(114.7%)	(102.4%)	(94.1%)	(105.4%)	(125.9%)	(114.3%)	(103.1%)
2020年度	27,689	17,998	26,076	27,481	30,732								129,976
(前年同月比)	(99.3%)	(104.9%)	(99.4%)	(87.7%)	(87.7%)								(37.4%)

(4－6)新規加入者数の推移(第3号加入者)

（単位：人）

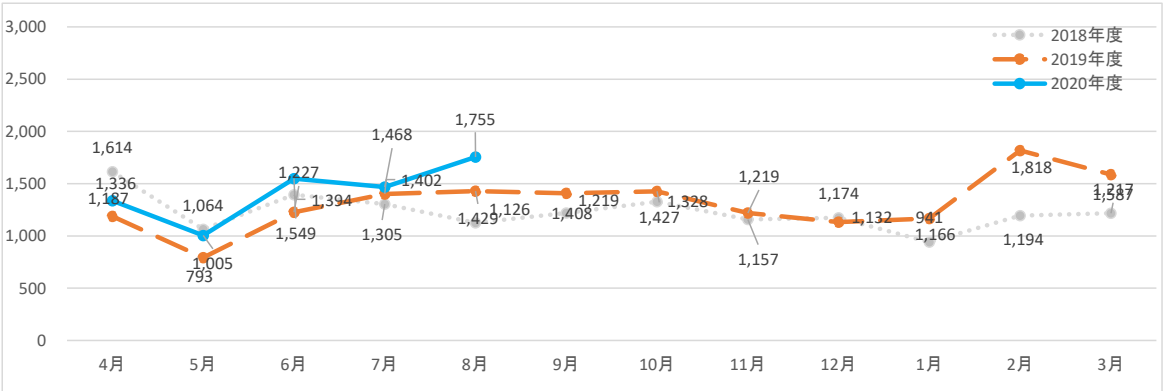

	4月	5月	6月	7月	8月	9月	10月	11月	12月	1月	2月	3月	合計
2018年度	1,614	1,064	1,394	1,305	1,126	1,219	1,328	1,157	1,174	941	1,194	1,217	14,733
2019年度	1,187	793	1,227	1,402	1,429	1,408	1,427	1,219	1,132	1,166	1,818	1,587	15,795
(前年同月比)	(73.5%)	(74.5%)	(88.0%)	(107.4%)	(126.9%)	(115.5%)	(107.5%)	(105.4%)	(96.4%)	(123.9%)	(152.3%)	(130.4%)	(107.2%)
2020年度	1,336	1,005	1,549	1,468	1,755								7,113
(前年同月比)	(112.6%)	(126.7%)	(126.2%)	(104.7%)	(122.8%)								(45.0%)

(4－7)新規加入者数の推移（第2号加入者のうち企業年金無し）

（単位：人）

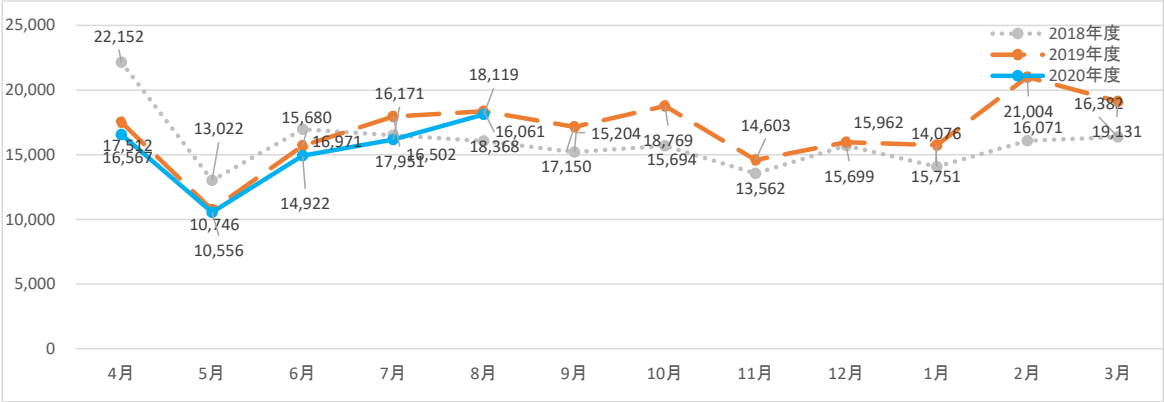

	4月	5月	6月	7月	8月	9月	10月	11月	12月	1月	2月	3月	合計
2018年度	22,152	13,022	16,971	16,502	16,061	15,204	15,694	13,562	15,699	14,076	16,071	16,382	191,396
2019年度	17,512	10,746	15,680	17,951	18,368	17,150	18,769	14,603	15,962	15,751	21,004	19,131	202,627
（前年同月比）	（79.1%）	（82.5%）	（92.4%）	（108.8%）	（114.4%）	（112.8%）	（119.6%）	（107.7%）	（101.7%）	（111.9%）	（130.7%）	（116.8%）	（105.9%）
2020年度	16,567	10,556	14,922	16,171	18,119								76,335
（前年同月比）	（94.6%）	（98.2%）	（95.2%）	（90.1%）	（98.6%）								（37.7%）

(4－8)新規加入者数の推移（第2号加入者のうち企業年金有り）

（単位：人）

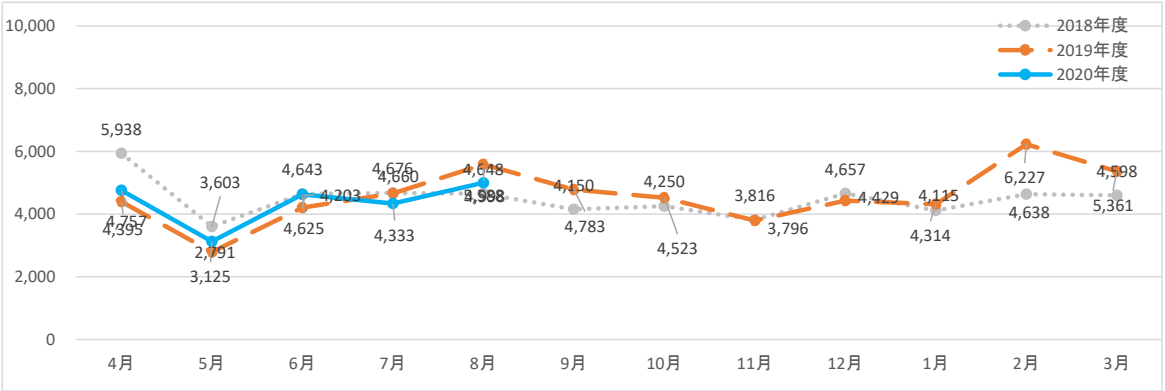

	4月	5月	6月	7月	8月	9月	10月	11月	12月	1月	2月	3月	合計
2018年度	5,938	3,603	4,643	4,676	4,648	4,150	4,250	3,816	4,657	4,115	4,638	4,598	53,732
2019年度	4,395	2,791	4,203	4,660	5,588	4,783	4,523	3,796	4,429	4,314	6,227	5,361	55,070
（前年同月比）	（74.0%）	（77.5%）	（90.5%）	（99.7%）	（120.2%）	（115.3%）	（106.4%）	（99.5%）	（95.1%）	（104.8%）	（134.3%）	（116.6%）	（102.5%）
2020年度	4,757	3,125	4,625	4,333	4,998								21,838
（前年同月比）	（108.2%）	（112.0%）	（110.0%）	（93.0%）	（89.4%）								（39.7%）

(4－9)新規加入者数の推移（第2号加入者のうち共済組合員）

（単位：人）

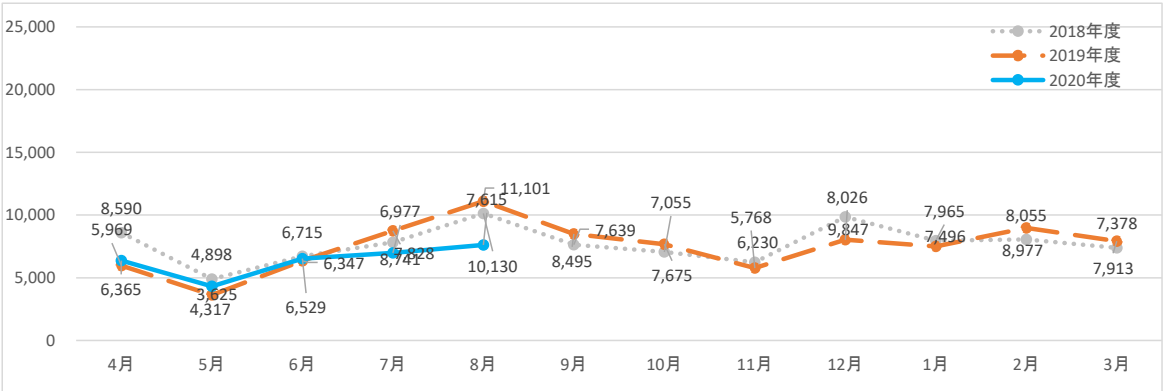

	4月	5月	6月	7月	8月	9月	10月	11月	12月	1月	2月	3月	合計
2018年度	8,590	4,898	6,715	7,828	10,130	7,639	7,055	6,230	9,847	7,965	8,055	7,378	92,330
2019年度	5,969	3,625	6,347	8,741	11,101	8,495	7,675	5,768	8,026	7,496	8,977	7,913	90,133
（前年同月比）	（69.5%）	（74.0%）	（94.5%）	（111.7%）	（109.6%）	（111.2%）	（108.8%）	（92.6%）	（81.5%）	（94.1%）	（111.4%）	（107.3%）	（97.6%）
2020年度	6,365	4,317	6,529	6,977	7,615								31,803
（前年同月比）	（106.6%）	（119.1%）	（102.9%）	（79.8%）	（68.6%）								（35.3%）